



精氨酸产品 全球进口数据（报告）

生成日期：2023年05月24日

数据来源为公开数据，鉴于数据的合规性未能涵盖所有数据。报告所提供的数据可能存在不可避免的误差，报告在使用时需要对数据的准确性进行市场判断。



一、全球进口数据分析

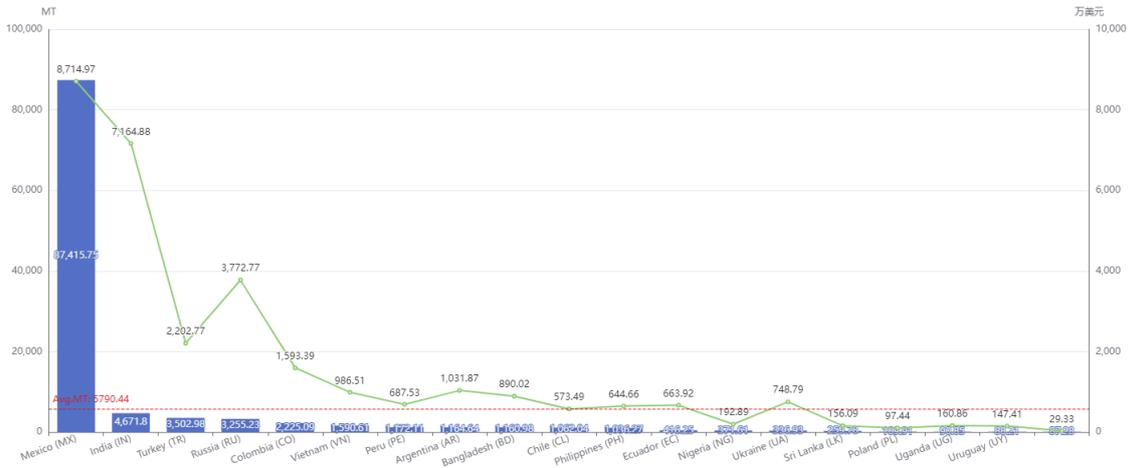
1. 全球进口总览

2022年04月-2023年03月，全球精氨酸采购总量：净重1.33亿，采购总金额共计3.32亿美元，涉及进口贸易国共计46个，进口商共计2,022，出口贸易国共计97，出口商共计1,659

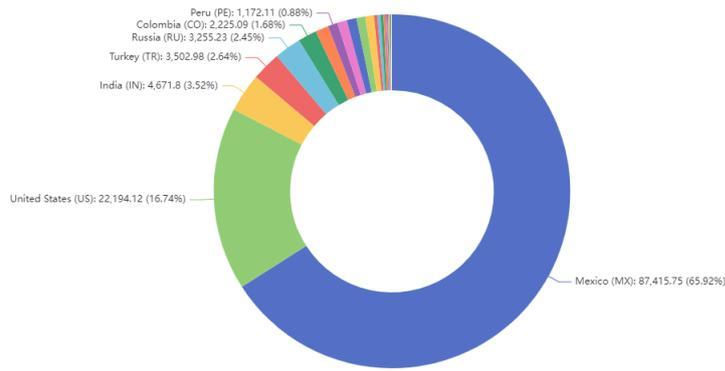
净重(Kgs)	金额(美元)	目的国	进口商	原产国	出口商
132,603,077.98	331,602,544.16	46	2,022	97	1,659

2. 全球进口国趋势

2022年04月-2023年03月，金额排名为：Mexico (MX)采购金额为8,714.97万美元，占比26.28%；India (IN)采购金额为7,164.88万美元，占比21.61%；Russia (RU)采购金额为3,772.77万美元，占比11.38%；Turkey (TR)采购金额为2,202.77万美元，占比6.64%；Pakistan (PK)采购金额为2,110.3万美元，占比6.36%。



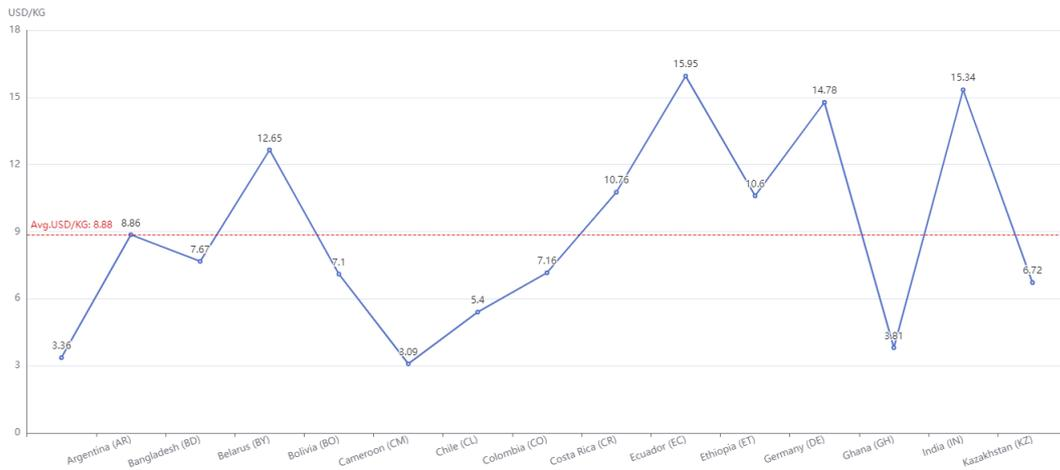
全球各国采购金额 (2022年04月-2023年03月)



全球各国采购净重占比 (2022年04月-2023年03月)



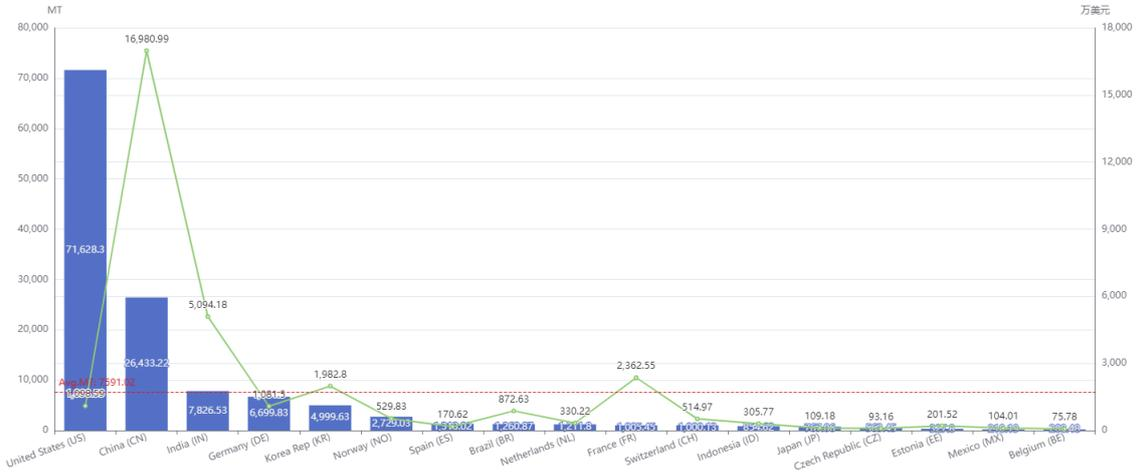
全球各国采购占比 (2022年04月-2023年03月)



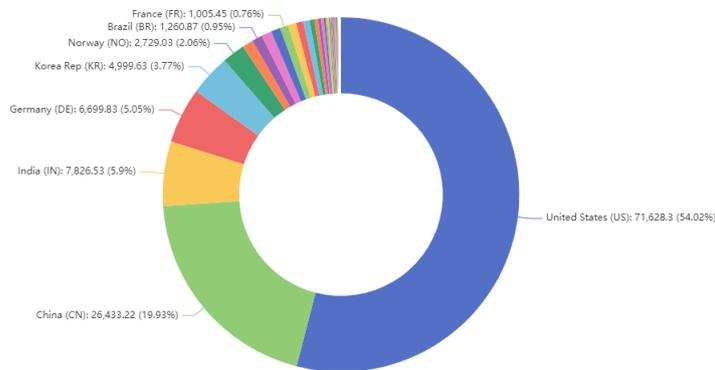
全球各国采购均价 (2022年04月-2023年03月)

3. 全球出口国趋势

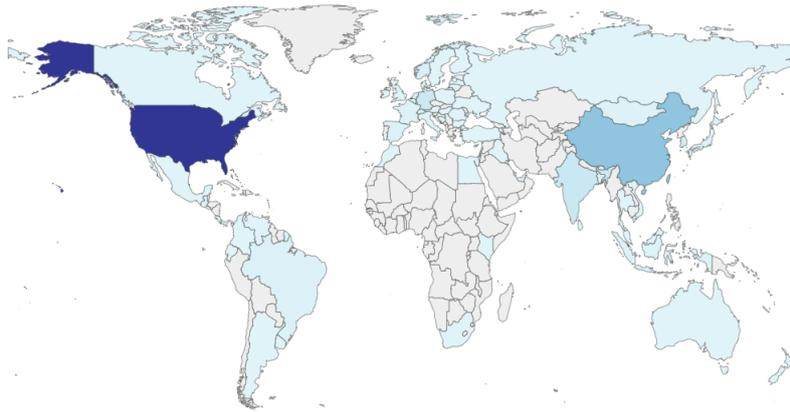
2022年04月-2023年03月，金额排名为：China (CN)出口金额为1.7亿美元，占比51.21%；India (IN)出口金额为5,094.18万美元，占比15.36%；France (FR)出口金额为2,362.55万美元，占比7.12%；Korea Rep (KR)出口金额为1,982.8万美元，占比5.98%；United States (US)出口金额为1,098.59万美元，占比3.31%。



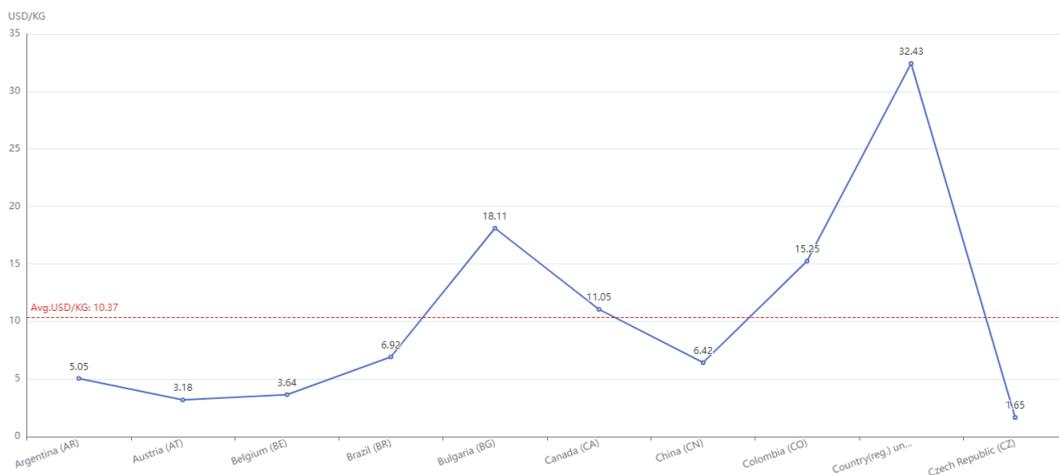
全球各国出口金额（2022年04月-2023年03月）



全球各国出口净重占比（2022年04月-2023年03月）



全球各国出口占比 (2022年04月-2023年03月)

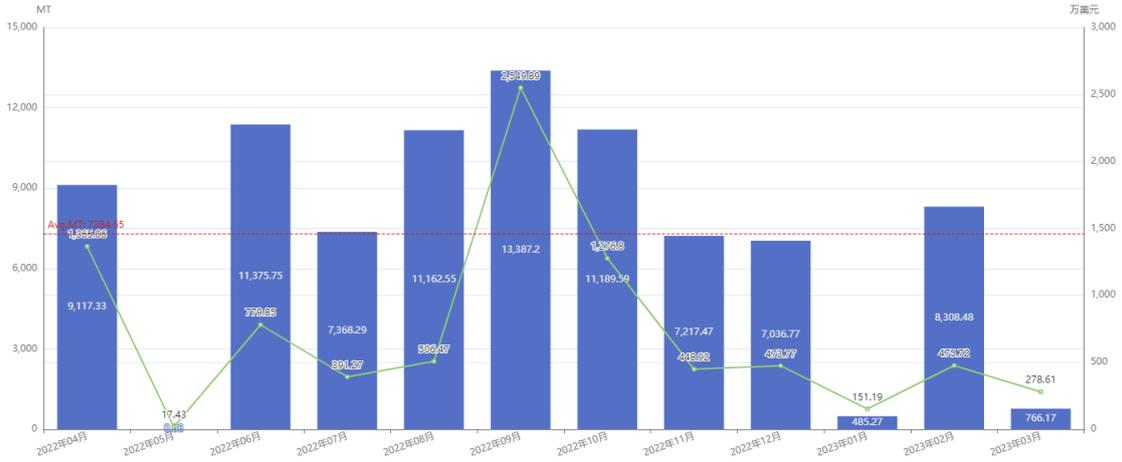


全球各国出口均价 (2022年04月-2023年03月)

二、TOP3采购市场

1. 2022年04月-2023年03月，TOP1 Mexico (MX) 采购量价追踪

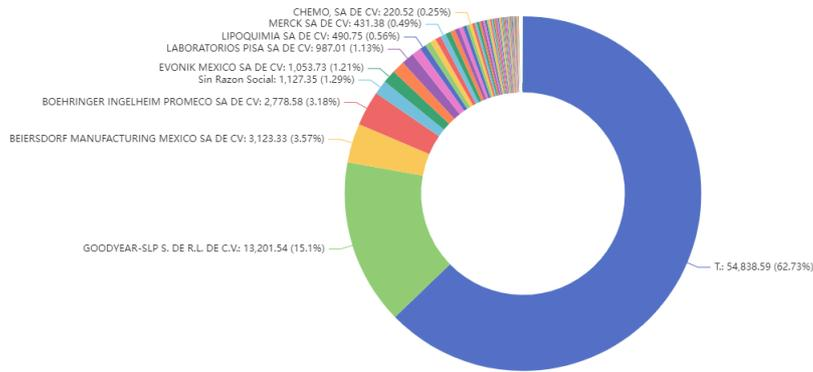
2022年04月-2023年03月，Mexico (MX) 从全球采购金额为8,714.97万美元，采购净重为8,741.57万。采购金额排名为：T. 采购金额为41.42万美元，占比0.48%；GOODYEAR-SLP S. DE R.L. DE C.V. 采购金额为9.88万美元，占比0.11%；BEIERSDORF MANUFACTURING MEXICO SA DE CV 采购金额为38.02万美元，占比0.44%；BOEHRINGER INGELHEIM PROMECO SA DE CV 采购金额为378.72万美元，占比4.35%。



Mexico (MX)采购金额 (2022年04月-2023年03月)



Mexico (MX)采购商 (2022年04月-2023年03月)




Mexico (MX)采购净重占比 (2022年04月-2023年03月)

(1) TOP1 Mexico (MX)采购商：T.


2022年04月-2023年03月，T.从全球采购金额为41.42万美元，采购净重为5,483.86万。采购金额排名为：Unknown Company采购金额为41.42万美元，占比100%。



T.采购金额（2022年04月-2023年03月）



T.采购金额（2022年04月-2023年03月）



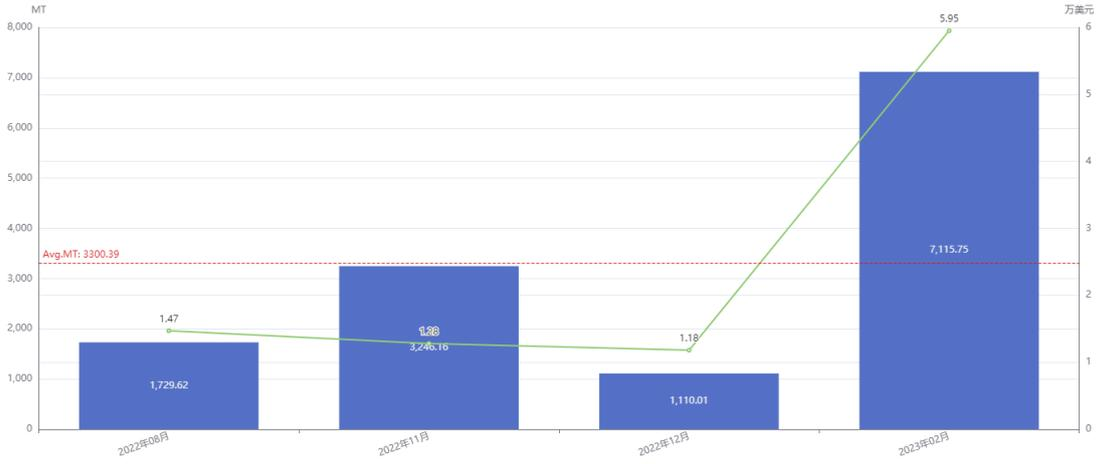
T.采购净重占比 (2022年04月-2023年03月)

T.采购明细 (2022年04月-2023年03月)

进口商	出口商	原产国	日期	净重(MT)	金额(万美元)
T.	Unknown Company	United States (US)	2022/04/01	6,473.13	5.86
			2022/06/01	10,786.35	5.53
			2022/07/01	6,296.6	5.35
			2022/08/01	7,888.26	5.61
			2022/09/01	9,354.54	5.78
			2022/10/01	6,430.91	6.21
			2022/11/01	3,109.22	3.45
			2022/12/01	4,499.58	3.65

(2) TOP2Mexico (MX)采购商: GOODYEAR-SLP S. DE R.L. DE C.V.

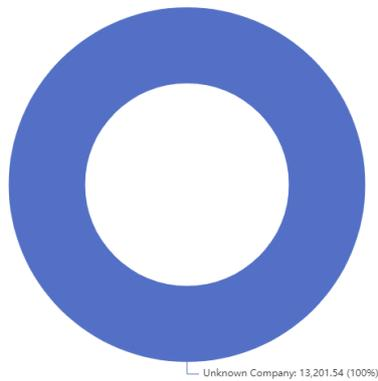
2022年04月-2023年03月, GOODYEAR-SLP S. DE R.L. DE C.V.从全球采购金额为9.88万美元, 采购净重为1,320.15万。采购金额排名为: Unknown Company采购金额为9.88万美元, 占比100%。



GOODYEAR-SLP S. DE R.L. DE C.V.采购金额 (2022年04月-2023年03月)



GOODYEAR-SLP S. DE R.L. DE C.V.采购金额 (2022年04月-2023年03月)



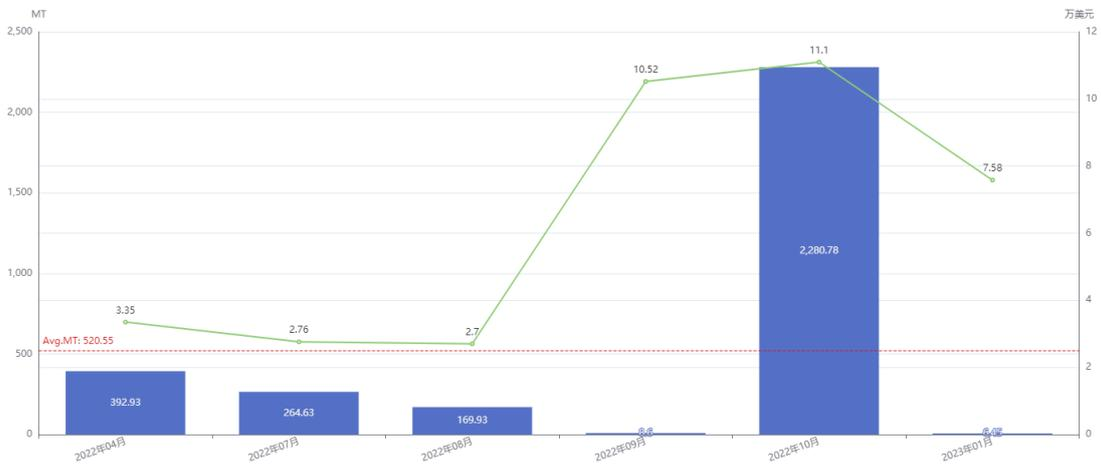
GOODYEAR-SLP S. DE R.L. DE C.V.采购净重占比 (2022年04月-2023年03月)

GOODYEAR-SLP S. DE R.L. DE C.V.采购明细 (2022年04月-2023年03月)

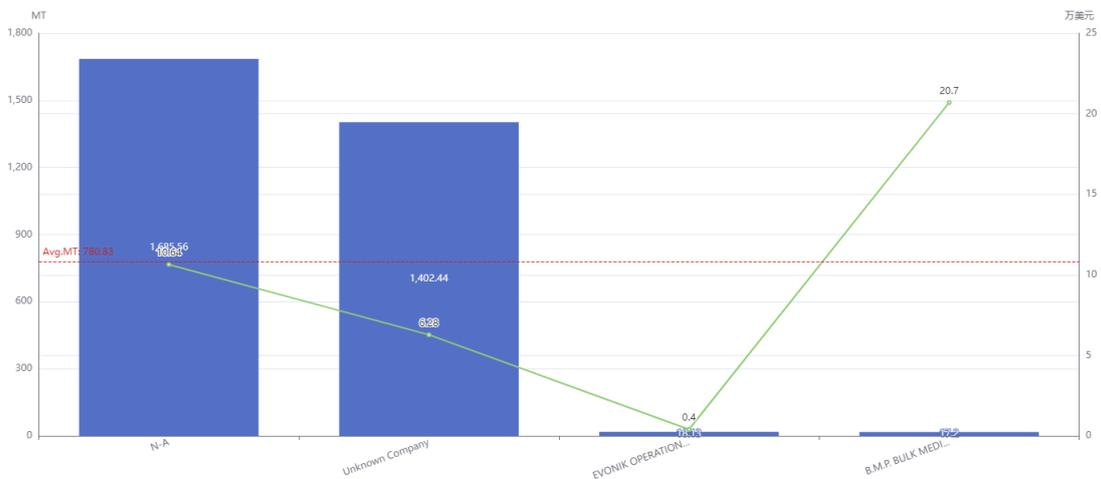
进口商	出口商	原产国	日期	净重(MT)	金额(万美元)
GOODYEAR-SLP S. DE R.L. DE C.V.	Unknown Company	United States (US)	2022/08/01	1,729.62	1.47
			2022/11/01	3,246.16	1.28
			2022/12/01	1,110.01	1.18
			2023/02/01	7,115.75	5.95

(3) TOP3Mexico (MX)采购商：BEIERSDORF MANUFACTURING MEXICO SA DE CV

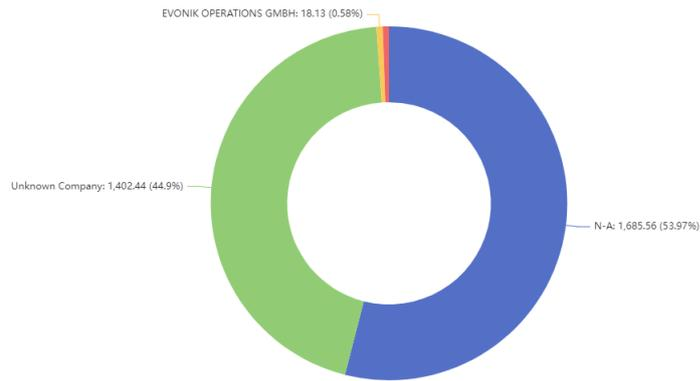
2022年04月-2023年03月，BEIERSDORF MANUFACTURING MEXICO SA DE CV从全球采购金额为38.02万美元，采购净重为312.33万。采购金额排名为：N-A采购金额为10.64万美元，占比27.98%；Unknown Company采购金额为6.28万美元，占比16.52%；EVONIK OPERATIONS GMBH采购金额为4,040美元，占比1.06%。



BEIERSDORF MANUFACTURING MEXICO SA DE CV采购金额 (2022年04月-2023年03月)



BEIERSDORF MANUFACTURING MEXICO SA DE CV采购金额 (2022年04月-2023年03月)



BEIERSDORF MANUFACTURING MEXICO SA DE CV采购净重占比（2022年04月-2023年03月）

BEIERSDORF MANUFACTURING MEXICO SA DE CV采购明细（2022年04月-2023年03月）

进口商	出口商	原产国	日期	净重(MT)	金额(万美元)
BEIERSDORF MANUFACTURING MEXICO SA DE CV	N-A	Korea Rep (KR)	2022/04/01	374.8	2.95
			2022/08/01	169.93	2.7
			2022/10/01	1,140.83	4.99
	Unknown Company	Germany (DE)	2022/07/01	264.63	2.76
			2022/10/01	1,137.81	3.52
	EVONIK OPERATIONS GMBH	Germany (DE)	2022/04/01	18.13	0.4
	B.M.P. BULK MEDICINES & PHARMACEUTICALS GMBH	Korea Rep (KR)	2022/09/01	8.6	10.52
			2022/10/01	2.15	2.59
			2023/01/01	6.45	7.58

(4) TOP4Mexico (MX)采购商：BOEHRINGER INGELHEIM PROMECO SA DE CV


2022年04月-2023年03月，BOEHRINGER INGELHEIM PROMECO SA DE CV从全球采购金额为378.72万美元，采购净重为277.86万。采购金额排名为：BOEHRINGER INGELHEIM INTERNATIONAL GMBH采购金额为378.72万美元，占比100%。



BOEHRINGER INGELHEIM PROMECO SA DE CV采购金额 (2022年04月-2023年03月)



BOEHRINGER INGELHEIM PROMECO SA DE CV采购金额 (2022年04月-2023年03月)



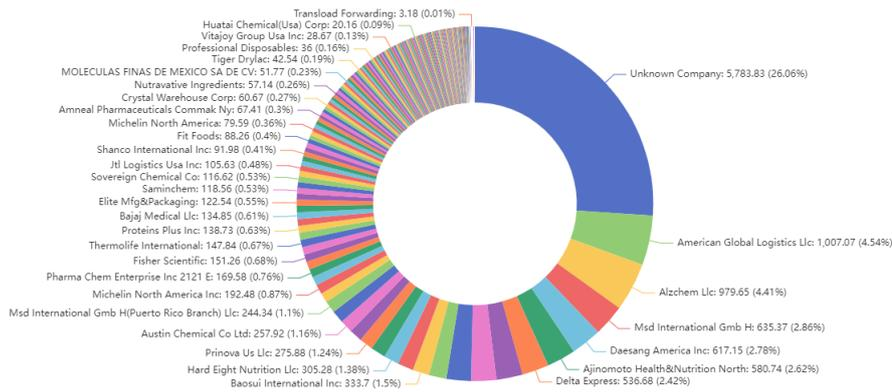
BOEHRINGER INGELHEIM PROMECO SA DE CV采购净重占比 (2022年04月-2023年03月)

BOEHRINGER INGELHEIM PROMECO SA DE CV采购明细 (2022年04月-2023年03月)

进口商	出口商	原产国	日期	净重(MT)	金额(万美元)
BOEHRINGER INGELHEIM PROMECO SA DE CV	BOEHRINGER INGELHEIM INTERNATIONAL GMBH	Norway (NO)	2022/06/01	16.53	2.21
			2022/07/01	110.27	19.74
			2022/08/01	116.8	14.93
			2022/09/01	1,213.04	158.64
			2022/10/01	501.1	65.79
			2022/11/01	245.27	34.65
			2023/01/01	245.78	34.54
			2023/02/01	248.49	34.01
			2023/03/01	81.31	14.21

1. 2022年04月-2023年03月，TOP2United States (US)采购量价追踪

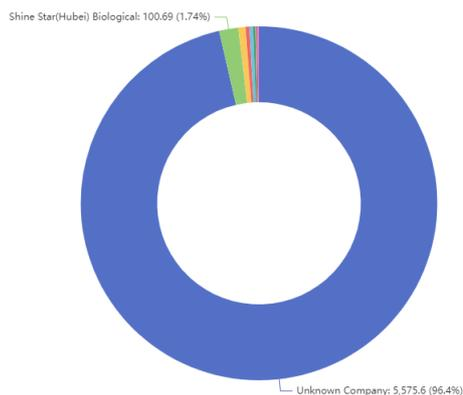
2022年04月-2023年03月，United States (US)从全球采购金额为0美元，采购净重为2,219.41万。采购金额排名为：



United States (US)采购净重占比 (2022年04月-2023年03月)

(1) TOP1United States (US)采购商：Unknown Company

2022年04月-2023年03月，Unknown Company从全球采购金额为0美元，采购净重为578.38万。采购金额排名为：



Unknown Company采购净重占比（2022年04月-2023年03月）

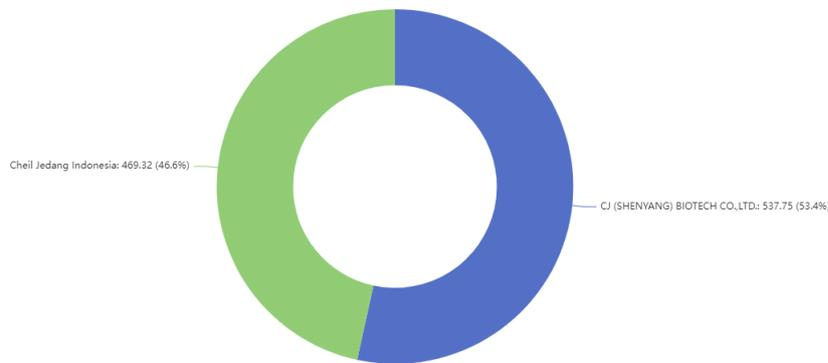
Unknown Company采购明细（2022年04月-2023年03月）

进口商	出口商	原产国	日期	净重(MT)	金额(万美元)
Unknown Company	Unknown Company	China (CN)	2022/04/01	400.08	0
			2022/05/01	181.83	0
			2022/06/01	360.45	0
			2022/07/01	471.54	0
			2022/08/01	413.74	0
			2022/09/01	627.16	0
			2022/10/01	463.75	0
			2022/11/01	586.81	0
			2022/12/01	529.64	0
			2023/01/01	465.75	0
			2023/02/01	454.76	0
			2023/03/01	620.09	0
			Shine Star(Hubei) Biological	Shine Star(Hubei) Biological	China (CN)
2022/07/01	20.8	0			
2022/08/01	39.96	0			
2022/11/01	20.16	0			
INNER MONGOLIA CHENGXIN YONGAN CHEM	INNER MONGOLIA CHENGXIN YONGAN CHEM	China (CN)	2022/04/01	38.02	0
NOT AVAILABLE (KR)	NOT AVAILABLE (KR)	Korea Rep (KR)	2022/04/01	19.86	0
Shanghai Baosui Chemical Co Ltd	Shanghai Baosui Chemical Co Ltd	China (CN)	2022/06/01	19.7	0
NOT AVAILABLE(DE)	NOT AVAILABLE(DE)	Germany (DE)	2022/04/01	11.09	0
Ambe Ns Agro Products Pvt Ltd	Ambe Ns Agro Products Pvt Ltd	India (IN)	2022/05/01	6.59	0
NOT AVAILABLE(CN)	NOT AVAILABLE(CN)	China (CN)	2022/04/01	6.47	0

进口商	出口商	原产国	日期	净重(MT)	金额(万美元)
	Xi'an Tian Guangyuan Biotech Co L	China (CN)	2022/08/01	5.6	0
	WUXI ACCOBIO BIOTECH INC.	China (CN)	2022/04/01	0.21	0

(2) TOP2United States (US)采购商：American Global Logistics Llc

2022年04月-2023年03月，American Global Logistics Llc从全球采购金额为0美元，采购净重为100.71万。采购金额排名为：



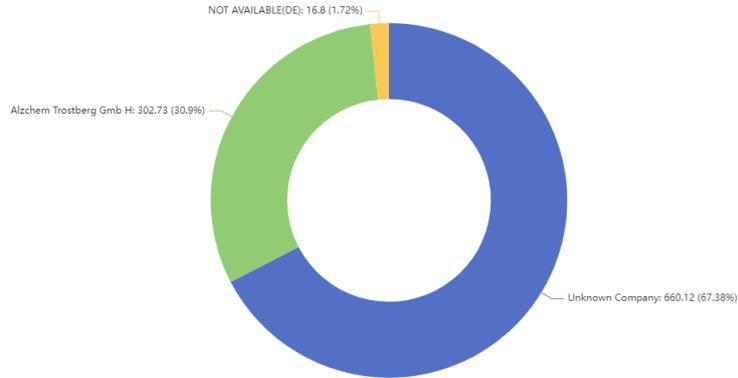
American Global Logistics Llc采购净重占比 (2022年04月-2023年03月)

American Global Logistics Llc采购明细 (2022年04月-2023年03月)

进口商	出口商	原产国	日期	净重(MT)	金额(万美元)
American Global Logistics Llc	CJ (SHENYANG) BIOTECH CO.,LTD.	China (CN)	2022/06/01	38.41	0
			2022/07/01	76.82	0
			2022/09/01	153.64	0
			2022/10/01	211.26	0
			2022/11/01	57.62	0
	Cheil Jedang Indonesia	Indonesia (ID)	2022/04/01	59.22	0
			2022/05/01	19.74	0
			2022/06/01	39.48	0
			2022/07/01	67.6	0
			2022/08/01	147.7	0
			2022/09/01	48.06	0
			2023/01/01	64.08	0
			2023/03/01	23.44	0

(3) TOP3 United States (US) 采购商: Alzchem Llc

2022年04月-2023年03月, Alzchem Llc从全球采购金额为0美元, 采购净重为97.96万。采购金额排名为:




Alzchem Llc 采购净重占比 (2022年04月-2023年03月)

Alzchem Llc 采购明细 (2022年04月-2023年03月)

进口商	出口商	原产国	日期	净重(MT)	金额(万美元)
Alzchem Llc	Unknown Company	Germany (DE)	2022/04/01	99.34	0
			2022/05/01	16.8	0
			2022/06/01	71.89	0
			2022/07/01	67.2	0
			2022/09/01	19.3	0
			2022/10/01	19.21	0
			2022/11/01	10	0
			2022/12/01	87.2	0
			2023/01/01	134.78	0
			2023/02/01	16.8	0
	2023/03/01	117.6	0		
	Alzchem Trostberg Gmb H	Germany (DE)	2022/06/01	218.39	0
			2022/07/01	50.4	0
2022/11/01			33.94	0	
NOT AVAILABLE(DE)	Germany (DE)	2022/04/01	16.8	0	

(4) TOP4 United States (US) 采购商: Msd International Gmb H

2022年04月-2023年03月, Msd International Gmb H从全球采购金额为0美元, 采购净重为63.54万。采购金额排名为:



Msd International Gmb H采购净重占比 (2022年04月-2023年03月)

Msd International Gmb H采购明细 (2022年04月-2023年03月)

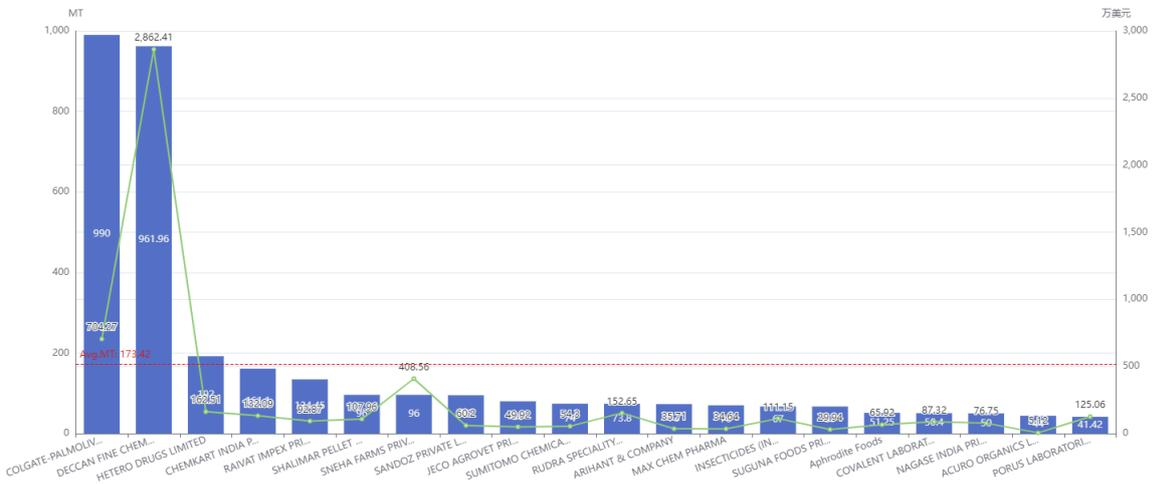
进口商	出口商	原产国	日期	净重(MT)	金额(万美元)
Msd International Gmb H	Farmhispania SA	Spain (ES)	2022/04/01	154.71	0
			2022/05/01	53.13	0
			2022/06/01	43	0
			2022/07/01	84.96	0
			2022/08/01	110.38	0
			2022/09/01	64.62	0
			2022/10/01	124.57	0

1. 2022年04月-2023年03月, TOP3India (IN)采购量价追踪

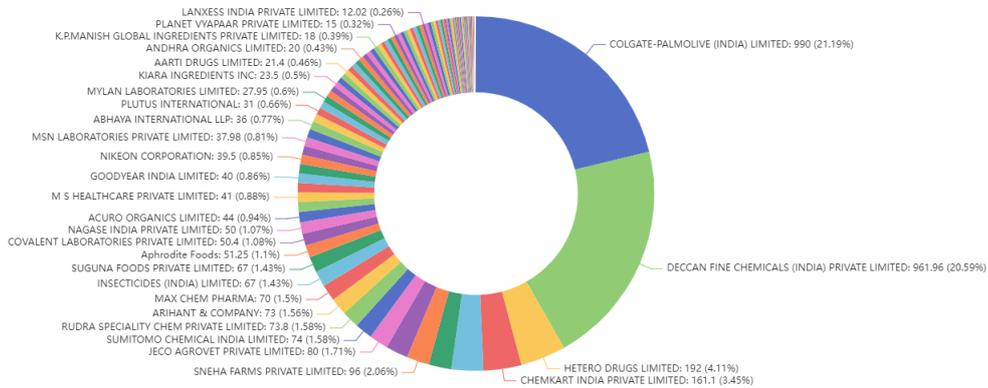
2022年04月-2023年03月, India (IN)从全球采购金额为7,164.88万美元, 采购净重为467.18万。采购金额排名为: COLGATE-PALMOLIVE (INDIA) LIMITED采购金额为704.27万美元, 占比9.83%; DECCAN FINE CHEMICALS (INDIA) PRIVATE LIMITED采购金额为2,862.41万美元, 占比39.95%; HETERO DRUGS LIMITED采购金额为162.51万美元, 占比2.27%; CHEMKART INDIA PRIVATE LIMITED采购金额为132.09万美元, 占比1.84%。



India (IN)采购金额 (2022年04月-2023年03月)



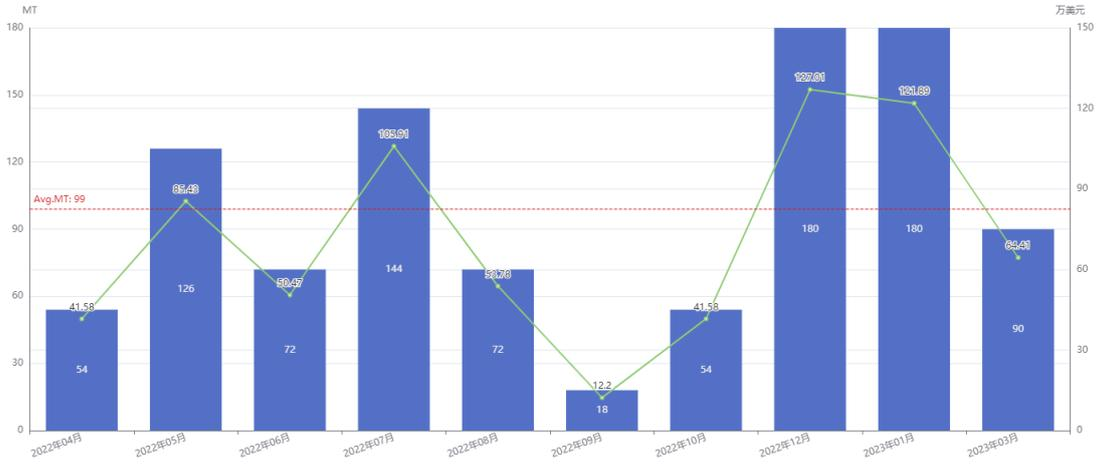
India (IN)采购商 (2022年04月-2023年03月)



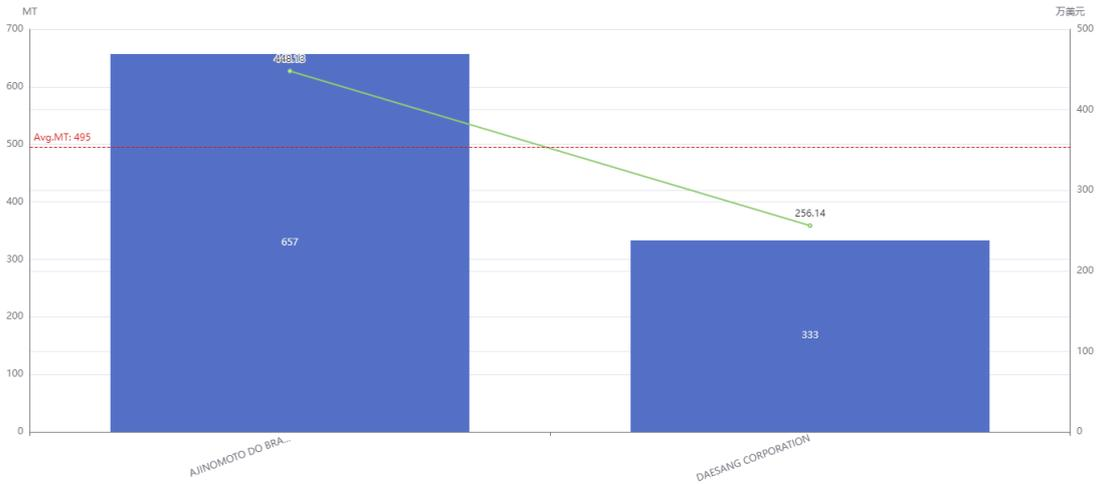
India (IN)采购净重占比 (2022年04月-2023年03月)

(1) TOP1India (IN)采购商：COLGATE-PALMOLIVE (INDIA) LIMITED

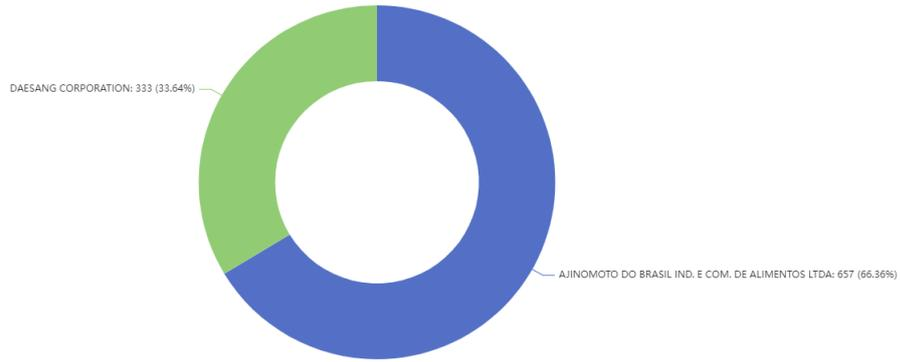
2022年04月-2023年03月，COLGATE-PALMOLIVE (INDIA) LIMITED从全球采购金额为704.27万美元，采购净重为99万。采购金额排名为：AJINOMOTO DO BRASIL IND. E COM. DE ALIMENTOS LTDA采购金额为448.13万美元，占比63.63%；DAESANG CORPORATION采购金额为256.14万美元，占比36.37%。



COLGATE-PALMOLIVE (INDIA) LIMITED采购金额 (2022年04月-2023年03月)



COLGATE-PALMOLIVE (INDIA) LIMITED采购金额 (2022年04月-2023年03月)



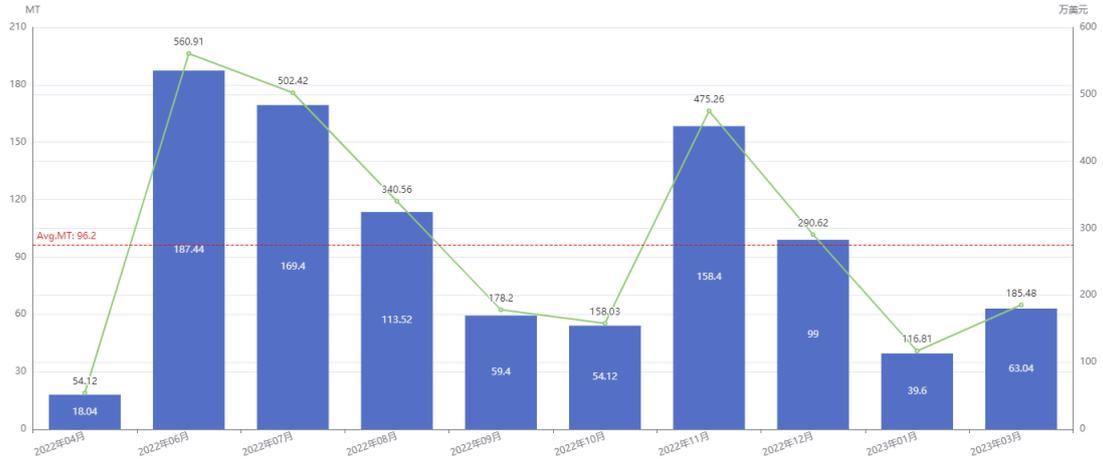
COLGATE-PALMOLIVE (INDIA) LIMITED采购净重占比 (2022年04月-2023年03月)

COLGATE-PALMOLIVE (INDIA) LIMITED采购明细 (2022年04月-2023年03月)

进口商	出口商	原产国	日期	净重(MT)	金额(万美元)
COLGATE-PALMOLIVE (INDIA) LIMITED	AJINOMOTO DO BRASIL IND. E COM. DE ALIMENTOS LTDA	Brazil (BR)	2022/05/01	126	85.43
			2022/06/01	54	36.61
			2022/07/01	54	36.61
			2022/08/01	18	12.2
			2022/09/01	18	12.2
			2022/12/01	126	85.43
			2023/01/01	180	121.89
			2023/03/01	81	57.75
	DAESANG CORPORATION	Korea Rep (KR)	2022/04/01	54	41.58
			2022/06/01	18	13.86
			2022/07/01	90	69.3
			2022/08/01	54	41.58
			2022/10/01	54	41.58
			2022/12/01	54	41.58
			2023/03/01	9	6.66

(2) TOP2India (IN)采购商：DECCAN FINE CHEMICALS (INDIA) PRIVATE LIMITED


2022年04月-2023年03月，DECCAN FINE CHEMICALS (INDIA) PRIVATE LIMITED从全球采购金额为2,862.41万美元，采购净重为96.2万。采购金额排名为：MITSUI CHEMICALS AGRO,INC.采购金额为2,862.41万美元，占比100%。



DECCAN FINE CHEMICALS (INDIA) PRIVATE LIMITED采购金额 (2022年04月-2023年03月)



DECCAN FINE CHEMICALS (INDIA) PRIVATE LIMITED采购金额 (2022年04月-2023年03月)



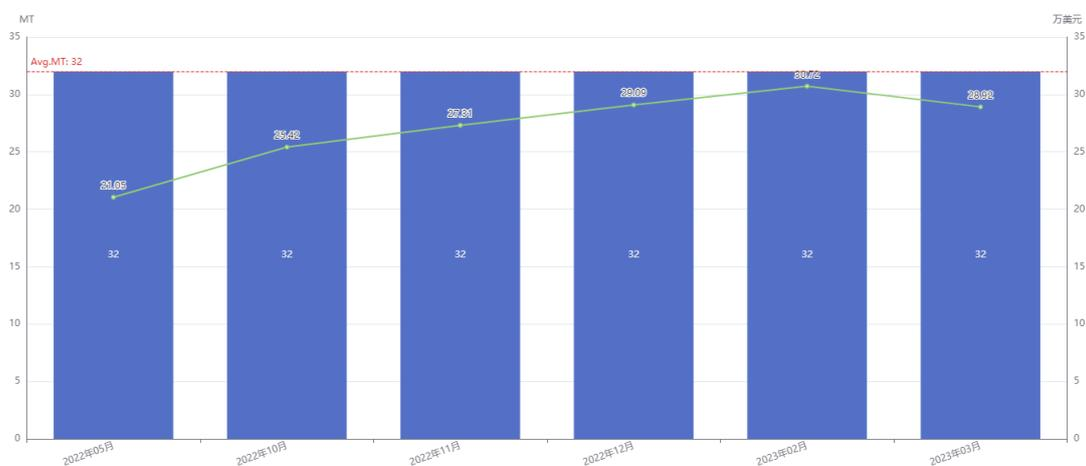
DECCAN FINE CHEMICALS (INDIA) PRIVATE LIMITED采购净重占比 (2022年04月-2023年03月)

DECCAN FINE CHEMICALS (INDIA) PRIVATE LIMITED采购明细 (2022年04月-2023年03月)

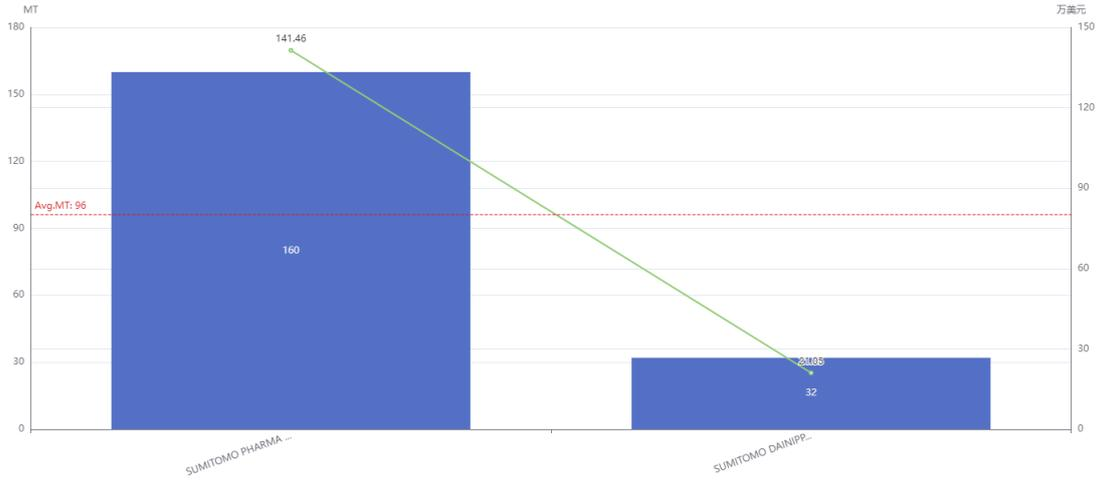
进口商	出口商	原产国	日期	净重(MT)	金额(万美元)
DECCAN FINE CHEMICALS (INDIA) PRIVATE LIMITED	MITSUI CHEMICALS AGRO,INC.	China (CN)	2022/04/01	18.04	54.12
			2022/06/01	187.44	560.91
			2022/07/01	169.4	502.42
			2022/08/01	113.52	340.56
			2022/09/01	59.4	178.2
			2022/10/01	54.12	158.03
			2022/11/01	158.4	475.26
			2022/12/01	99	290.62
			2023/01/01	39.6	116.81
			2023/03/01	63.04	185.48

(3) TOP3India (IN)采购商：HETERO DRUGS LIMITED

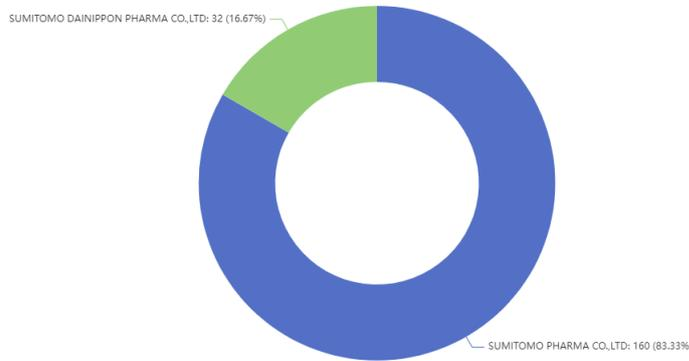
2022年04月-2023年03月，HETERO DRUGS LIMITED从全球采购金额为162.51万美元，采购净重为19.2万。采购金额排名为：SUMITOMO PHARMA CO.,LTD采购金额为141.46万美元，占比87.05%；SUMITOMO DAINIPPON PHARMA CO.,LTD采购金额为21.05万美元，占比12.95%。



HETERO DRUGS LIMITED采购金额 (2022年04月-2023年03月)



HETERO DRUGS LIMITED采购金额 (2022年04月-2023年03月)



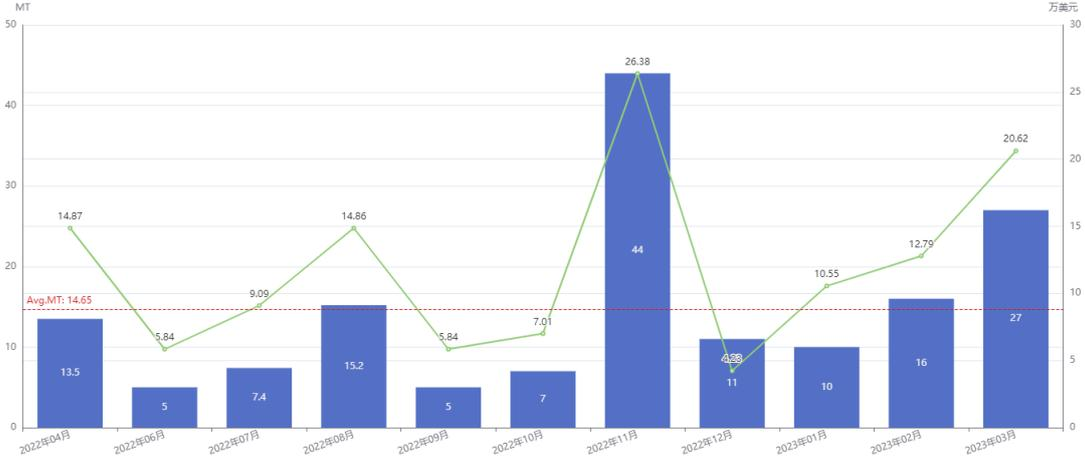
HETERO DRUGS LIMITED采购净重占比 (2022年04月-2023年03月)

HETERO DRUGS LIMITED采购明细 (2022年04月-2023年03月)

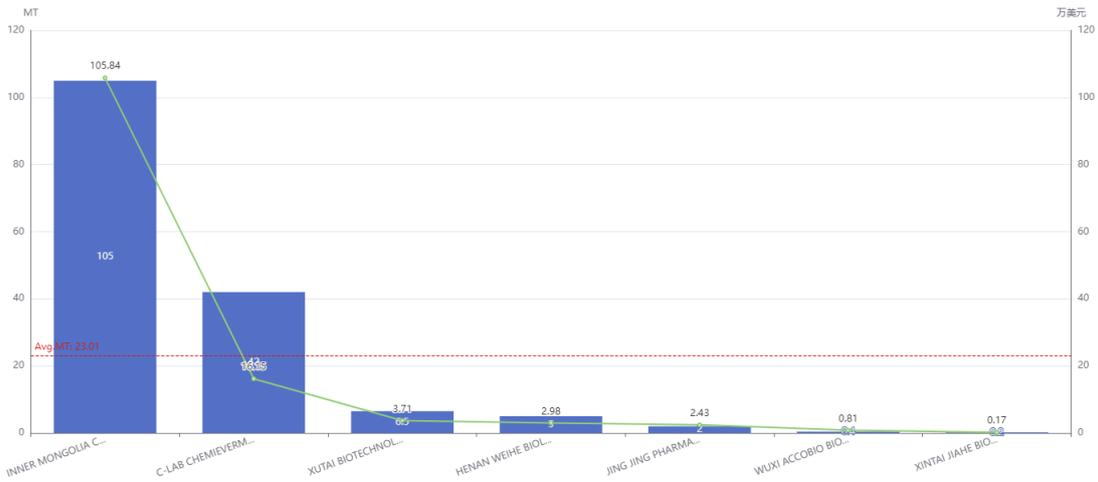
进口商	出口商	原产国	日期	净重(MT)	金额(万美元)
HETERO DRUGS LIMITED	SUMITOMO PHARMA CO.,LTD	China (CN)	2022/10/01	32	25.42
			2022/11/01	32	27.31
			2022/12/01	32	29.09
			2023/02/01	32	30.72
			2023/03/01	32	28.92
	SUMITOMO DAINIPPON PHARMA CO.,LTD	China (CN)	2022/05/01	32	21.05

(4) TOP4India (IN)采购商：CHEMKART INDIA PRIVATE LIMITED

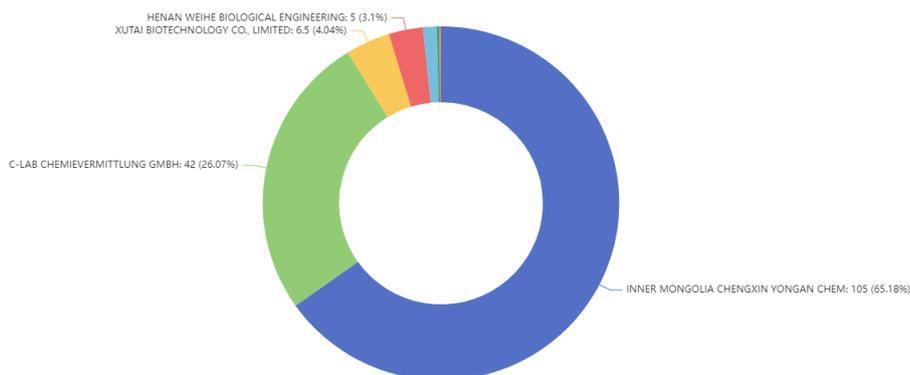
2022年04月-2023年03月，CHEMKART INDIA PRIVATE LIMITED从全球采购金额为132.09万美元，采购净重为16.11万。采购金额排名为：INNER MONGOLIA CHENGXIN YONGAN CHEM采购金额为105.84万美元，占比80.13%；C-LAB CHEMIEVERMITTLUNG GMBH采购金额为16.15万美元，占比12.23%；XUTAI BIOTECHNOLOGY CO., LIMITED采购金额为3.71万美元，占比2.81%。



CHEMKART INDIA PRIVATE LIMITED采购金额 (2022年04月-2023年03月)



CHEMKART INDIA PRIVATE LIMITED采购金额 (2022年04月-2023年03月)



CHEMKART INDIA PRIVATE LIMITED采购净重占比（2022年04月-2023年03月）

CHEMKART INDIA PRIVATE LIMITED采购明细（2022年04月-2023年03月）

进口商	出口商	原产国	日期	净重(MT)	金额(万美元)
CHEMKART INDIA PRIVATE LIMITED	INNER MONGOLIA CHENGXIN YONGAN CHEM	China (CN)	2022/04/01	13.5	14.87
			2022/06/01	5	5.84
			2022/07/01	5	5.85
			2022/08/01	10	11.72
			2022/09/01	5	5.84
			2022/10/01	5	5.82
			2022/11/01	11	13.32
			2023/01/01	10	10.55
			2023/02/01	13.5	11.41
			2023/03/01	27	20.62
	C-LAB CHEMIEVERMITTLUNG GMBH	Korea Rep (KR)	2022/11/01	31	11.92
			2022/12/01	11	4.23
	XUTAI BIOTECHNOLOGY CO., LIMITED	China (CN)	2022/10/01	2	1.19
			2022/11/01	2	1.14
2023/02/01			2.5	1.38	
HENAN WEIHE BIOLOGICAL ENGINEERING	China (CN)	2022/08/01	5	2.98	
JING JING PHARMACEUTICAL CO.LTD.	China (CN)	2022/07/01	2	2.43	
WUXI ACCOBIO BIOTECH INC.	China (CN)	2022/07/01	0.4	0.81	
XINTAI JIAHE BIOTECH CO LTD	China (CN)	2022/08/01	0.2	0.17	

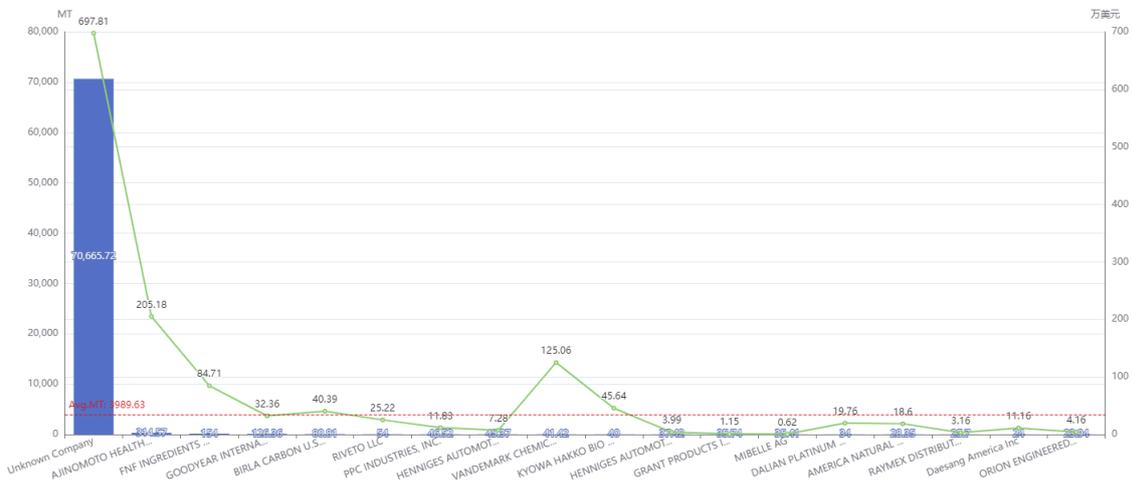
三、TOP3出口市场

1. 2022年04月-2023年03月，TOP1 United States (US) 出口量价追踪

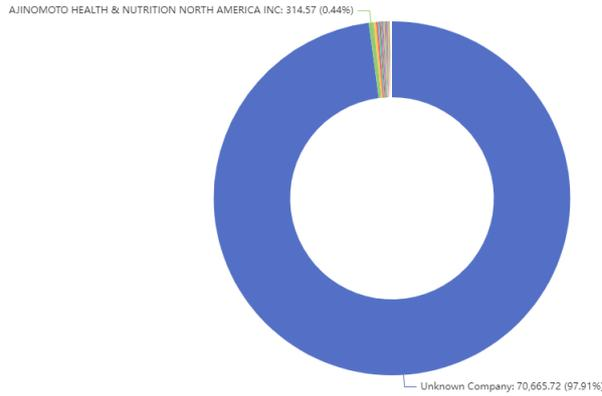
2022年04月-2023年03月，United States (US) 从全球出口金额为1,591.83万美元，出口净重为7,217.43万。出口金额排名为：Unknown Company 出口金额为697.81万美元，占比43.84%；AJINOMOTO HEALTH & NUTRITION NORTH AMERICA INC 出口金额为205.18万美元，占比12.89%；FNF INGREDIENTS LA LLC 出口金额为84.71万美元，占比5.32%；GOODYEAR INTERNATIONAL CORPORATION 出口金额为32.36万美元，占比2.03%。



United States (US) 出口金额 (2022年04月-2023年03月)



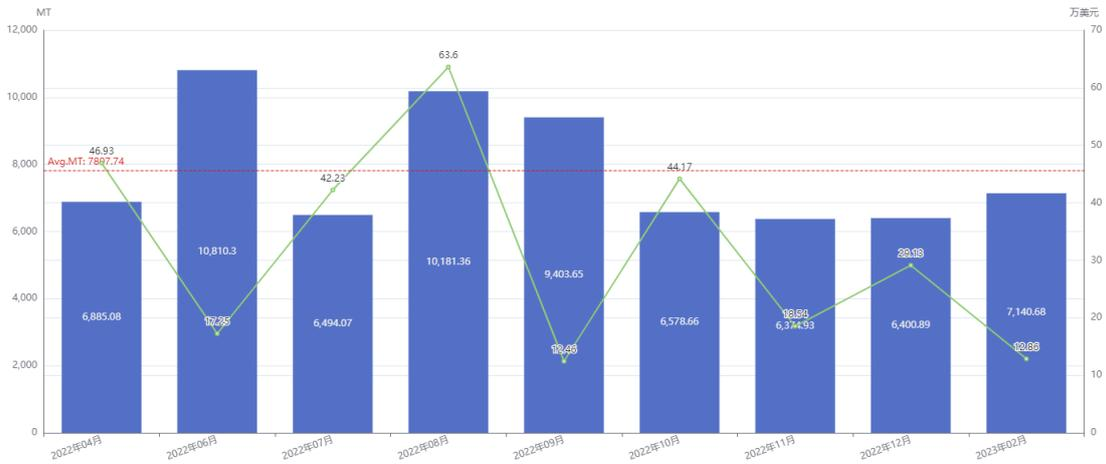
United States (US) 出口商 (2022年04月-2023年03月)



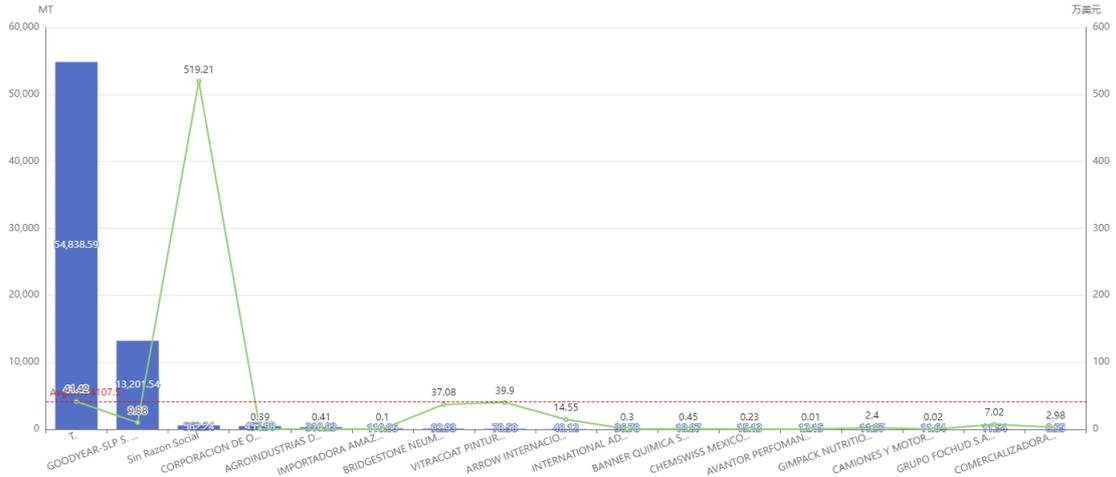
United States (US)出口净重占比 (2022年04月-2023年03月)

(1) TOP1 United States (US)出口商: Unknown Company

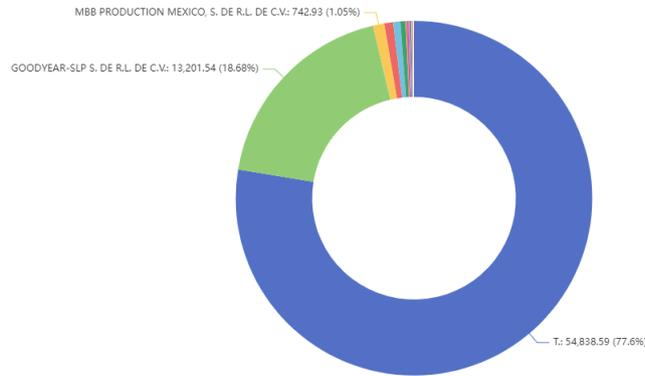
2022年04月-2023年03月, Unknown Company从全球出口金额为697.81万美元, 出口净重为7,066.57万。出口金额排名为: T.出口金额为41.42万美元, 占比5.94%; GOODYEAR-SLP S. DE R.L. DE C.V.出口金额为9.88万美元, 占比1.42%; MBB PRODUCTION MEXICO, S. DE R.L. DE C.V.出口金额为32美元, 占比0%。



Unknown Company出口金额 (2022年04月-2023年03月)



Unknown Company 出口金额 (2022年04月-2023年03月)



Unknown Company 出口净重占比 (2022年04月-2023年03月)

Unknown Company 出口明细 (2022年04月-2023年03月)

出口商	进口商	目的国	日期	净重(MT)	金额(万美元)
Unknown Company	T.	Mexico (MX)	2022/04/01	6,473.13	5.86
			2022/06/01	10,786.35	5.53
			2022/07/01	6,296.6	5.35
			2022/08/01	7,888.26	5.61
			2022/09/01	9,354.54	5.78
			2022/10/01	6,430.91	6.21
			2022/11/01	3,109.22	3.45
			2022/12/01	4,499.58	3.65
	GOODYEAR-SLP S. DE R.L. DE C.V.	Mexico (MX)	2022/08/01	1,729.62	1.47
			2022/11/01	3,246.16	1.28
2022/12/01			1,110.01	1.18	

出口商	进口商	目的国	日期	净重(MT)	金额(万美元)
			2023/02/01	7,115.75	5.95
	MBB PRODUCTION MEXICO, S. DE R.L. DE C.V.	Mexico (MX)	2022/12/01	742.93	0
	Sin Razon Social	Mexico (MX)	2022/08/01	42.57	29.3
			2022/09/01	0.31	0.51
			2022/10/01	489.76	459.24
			2022/11/01	27	24.86
			2023/02/01	2.59	5.3
	CORPORACION DE OCCIDENTE ,S.A. DE C.V.	Mexico (MX)	2022/08/01	457.98	0.39
	AGROINDUSTRIAS DEL BALSAS S.A. DE C.V.	Mexico (MX)	2022/04/01	310.83	0.41
	IMPORTADORA AMAZON MEXICO S DE R.L. DE CV	Mexico (MX)	2022/07/01	110.06	0.1
	BRIDGESTONE NEUMATICOS DE MONTERREY S.A DE C.V	Mexico (MX)	2022/04/01	9.43	4.64
			2022/06/01	10	5.58
			2022/07/01	5	2.79
			2022/08/01	10	5.58
			2022/09/01	40	6.03
			2022/11/01	1.5	5.58
			2022/12/01	10	5.51
			2023/02/01	7	1.38
	MARIO ORDAZ LEON	Mexico (MX)	2022/10/01	84.92	0
	VITRACOAT PINTURAS EN POLVO S.A DE C.V.	Mexico (MX)	2022/07/01	39.29	20.9
			2022/08/01	39.29	19
	ARROW INTERNACIONAL DE CHIHUAHUA S.A.DE C.V.	Mexico (MX)	2022/04/01	48.12	14.55
	INTERNATIONAL ADDITIVES MANUFACTURERS, S.A. DE C.V.	Mexico (MX)	2022/09/01	8.79	0.06
			2022/10/01	6.23	0.06
			2022/12/01	21.76	0.18
	BANNER QUIMICA SA DE CV	Mexico (MX)	2022/04/01	18.87	0.45
	CHEMSWISS MEXICO S.A. DE C.V.	Mexico (MX)	2023/02/01	15.13	0.23
	AVANTOR PERFORMANCE MATERIALS SA DE CV	Mexico (MX)	2022/08/01	12.15	0.01
	GIMPACK NUTRITION S. DE R.L. DE C.V.	Mexico (MX)	2022/12/01	11.97	2.4
	CAMIONES Y MOTORES	Mexico (MX)	2022/06/01	11.64	0.02

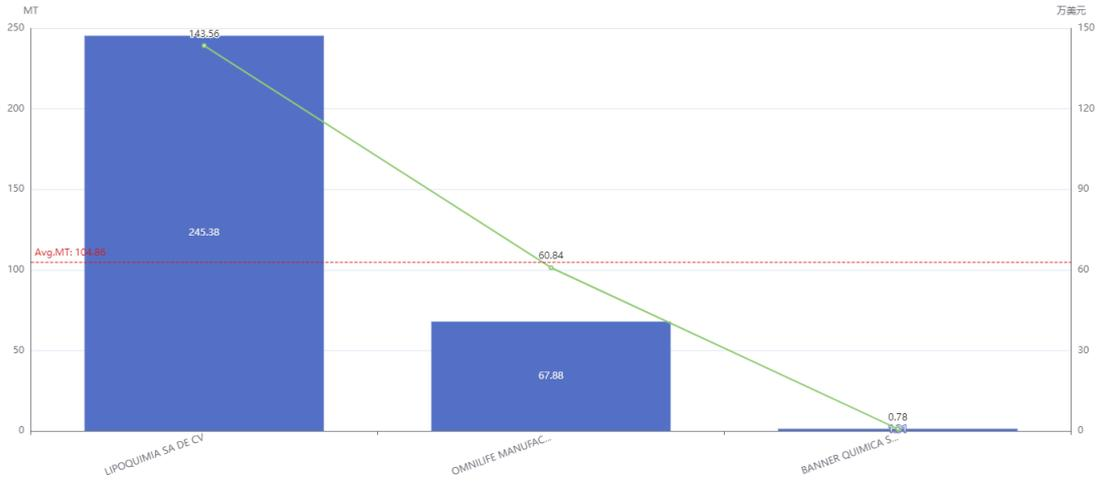
出口商	进口商	目的国	日期	净重(MT)	金额(万美元)
	INTERNATIONAL DE MEXICO S DE RL DE CV				
	GRUPO FOCHUD S.A. DE C.V.	Mexico (MX)	2022/07/01	11.54	7.02
	COMERCIALIZADORA OIETAKO,S.DE R.L DE C.V.	Mexico (MX)	2022/07/01	8.55	2.98
	AGENCIA VENDEDORA DE AUTOPARTES S.A. DE C.V.	Mexico (MX)	2022/12/01	2.63	0
	ТОВ СТФАРМА ПРОВ КРИНИЧНИЙ 10 61022 М ХАРКІВ УКРАЇНА	Ukraine (UA)	2022/12/01	2	16.2
	DESERTICA AUTOMOTRIZ, S.A. DE C.V.	Mexico (MX)	2022/08/01	1.49	2.25
	ACERLAN S.A. DE C.V.	Mexico (MX)	2022/11/01	1.26	0.01
	MEGAFARMA S.A. DE C.V.	Mexico (MX)	2022/07/01	0.96	0.62
	ERAQUIMICOS SA DE CV	Mexico (MX)	2022/07/01	0.74	0.65
	GLANBIA SA DE CV	Mexico (MX)	2022/04/01	0.56	0.94

(2) TOP2United States (US)出口商：AJINOMOTO HEALTH & NUTRITION NORTH AMERICA INC

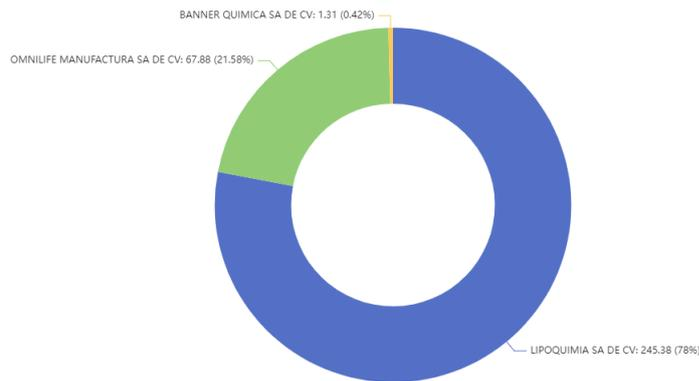
2022年04月-2023年03月，AJINOMOTO HEALTH & NUTRITION NORTH AMERICA INC从全球出口金额为205.18万美元，出口净重为31.46万。出口金额排名为：LIPOQUIMIA SA DE CV出口金额为143.56万美元，占比69.97%；OMNILIFE MANUFACTURA SA DE CV出口金额为60.84万美元，占比29.65%；BANNER QUIMICA SA DE CV出口金额为7,800美元，占比0.38%。



AJINOMOTO HEALTH & NUTRITION NORTH AMERICA INC出口金额 (2022年04月-2023年03月)



AJINOMOTO HEALTH & NUTRITION NORTH AMERICA INC出口金额 (2022年04月-2023年03月)



AJINOMOTO HEALTH & NUTRITION NORTH AMERICA INC出口净重占比 (2022年04月-2023年03月)

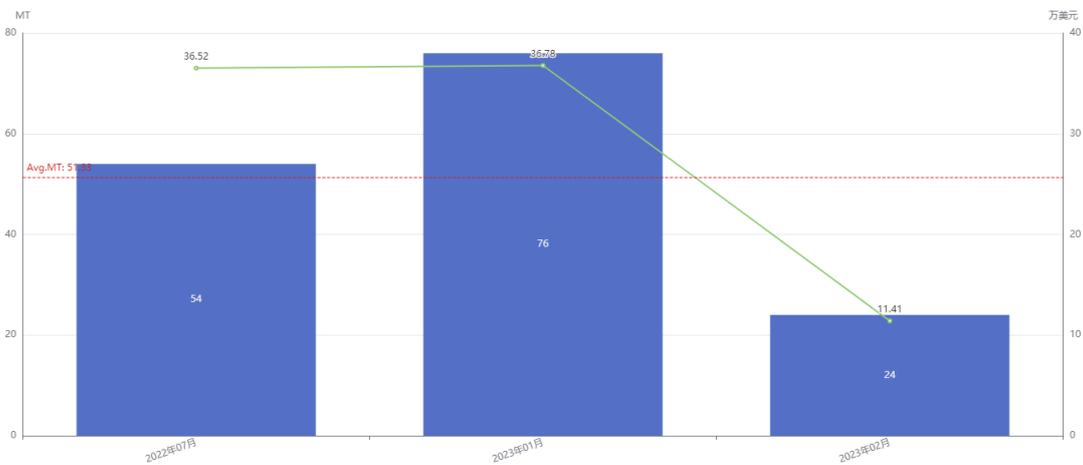
AJINOMOTO HEALTH & NUTRITION NORTH AMERICA INC出口明细 (2022年04月-2023年03月)

出口商	进口商	目的国	日期	净重(MT)	金额(万美元)
AJINOMOTO HEALTH & NUTRITION NORTH AMERICA INC	LIPOQUIMIA SA DE CV	Mexico (MX)	2022/04/01	102.24	59.83
			2022/07/01	20.45	11.95
			2022/10/01	122.69	71.78
	OMNILIFE MANUFACTURA SA DE CV	Mexico (MX)	2022/04/01	6.25	4.65
			2022/06/01	5.13	4.65
			2022/07/01	10.27	9.28
			2022/08/01	10.27	9.3
			2022/09/01	10.27	9.3
			2022/09/01	10.27	9.3

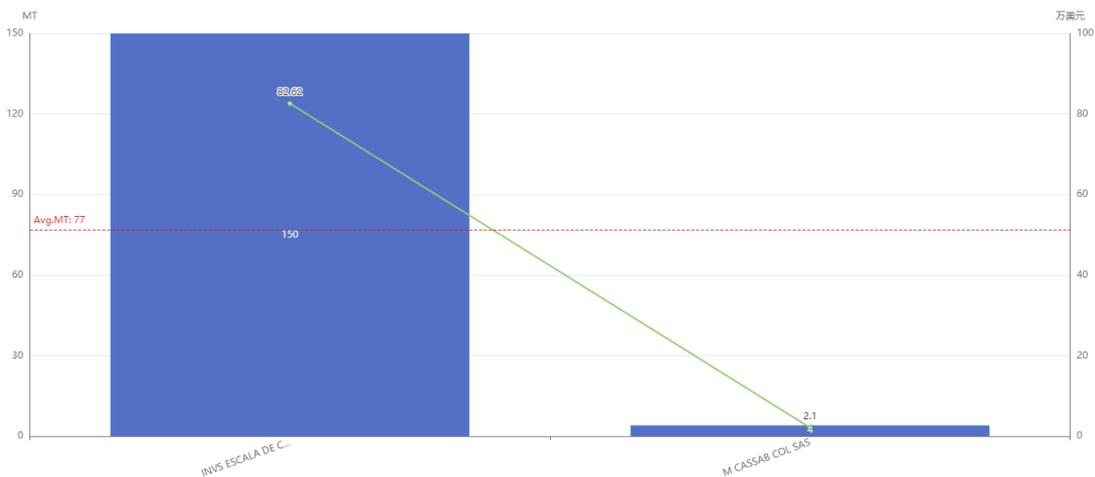
出口商	进口商	目的国	日期	净重(MT)	金额(万美元)
			2022/11/01	15.42	13.95
			2023/02/01	10.27	9.71
	BANNER QUIMICA SA DE CV	Mexico (MX)	2022/07/01	1.31	0.78

(3) TOP3 United States (US) 出口商: FNF INGREDIENTS LA LLC

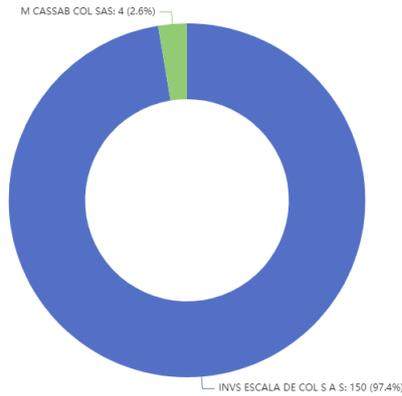
2022年04月-2023年03月, FNF INGREDIENTS LA LLC从全球出口金额为84.71万美元, 出口净重为15.4万。出口金额排名为: INVS ESCALA DE COL S A 出口金额为82.62万美元, 占比97.53%; M CASSAB COL SAS 出口金额为2.1万美元, 占比2.47%。



FNF INGREDIENTS LA LLC 出口金额 (2022年04月-2023年03月)



FNF INGREDIENTS LA LLC 出口金额 (2022年04月-2023年03月)



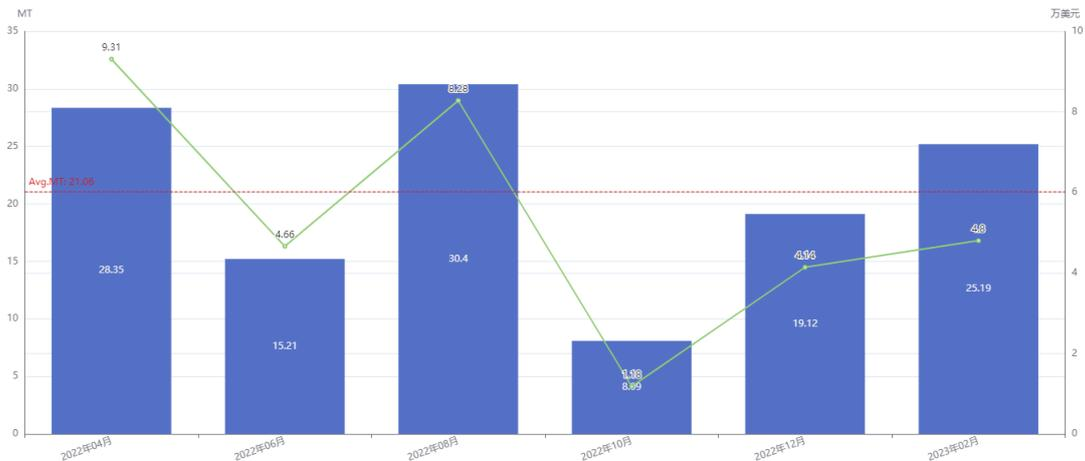
FNF INGREDIENTS LA LLC出口净重占比 (2022年04月-2023年03月)

FNF INGREDIENTS LA LLC出口明细 (2022年04月-2023年03月)

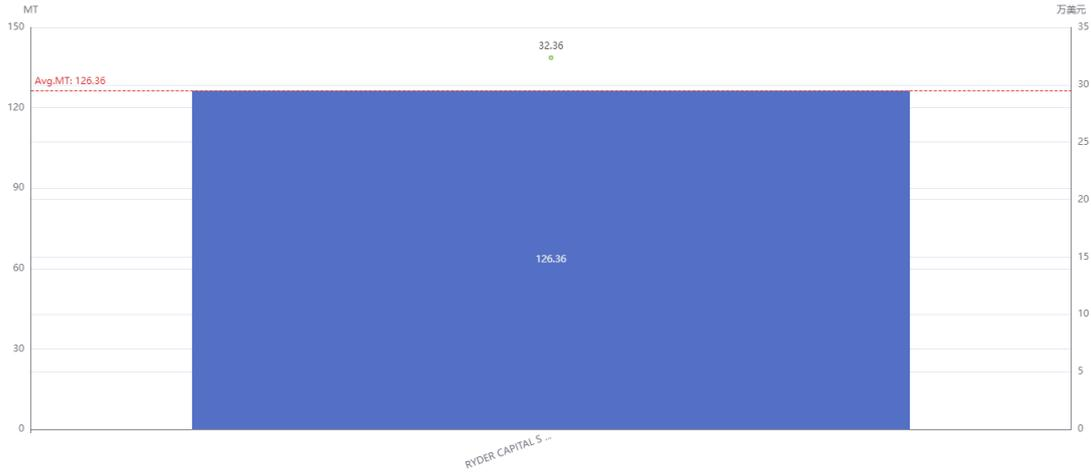
出口商	进口商	目的国	日期	净重(MT)	金额(万美元)
FNF INGREDIENTS LA LLC	INVS ESCALA DE COL S A S	Colombia (CO)	2022/07/01	54	36.52
			2023/01/01	72	34.68
			2023/02/01	24	11.41
	M CASSAB COL SAS	Colombia (CO)	2023/01/01	4	2.1

(4) TOP4United States (US)出口商: GOODYEAR INTERNATIONAL CORPORATION

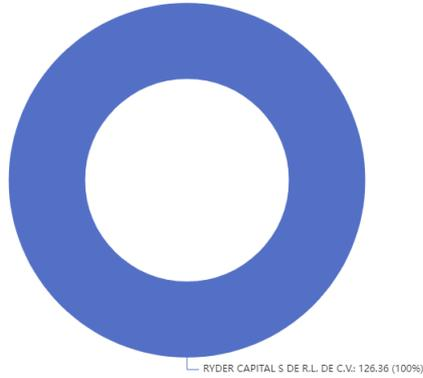
2022年04月-2023年03月, GOODYEAR INTERNATIONAL CORPORATION从全球出口金额为32.36万美元, 出口净重为12.64万。出口金额排名为: RYDER CAPITAL S DE R.L. DE C.V.出口金额为32.36万美元, 占比100%。



GOODYEAR INTERNATIONAL CORPORATION出口金额 (2022年04月-2023年03月)



GOODYEAR INTERNATIONAL CORPORATION出口金额 (2022年04月-2023年03月)



GOODYEAR INTERNATIONAL CORPORATION出口净重占比 (2022年04月-2023年03月)

GOODYEAR INTERNATIONAL CORPORATION出口明细 (2022年04月-2023年03月)

出口商	进口商	目的国	日期	净重(MT)	金额(万美元)
GOODYEAR INTERNATIONAL CORPORATION	RYDER CAPITAL S DE R.L. DE C.V.	Mexico (MX)	2022/04/01	28.35	9.31
			2022/06/01	15.21	4.66
			2022/08/01	30.4	8.28
			2022/10/01	8.09	1.18
			2022/12/01	19.12	4.14
			2023/02/01	25.19	4.8

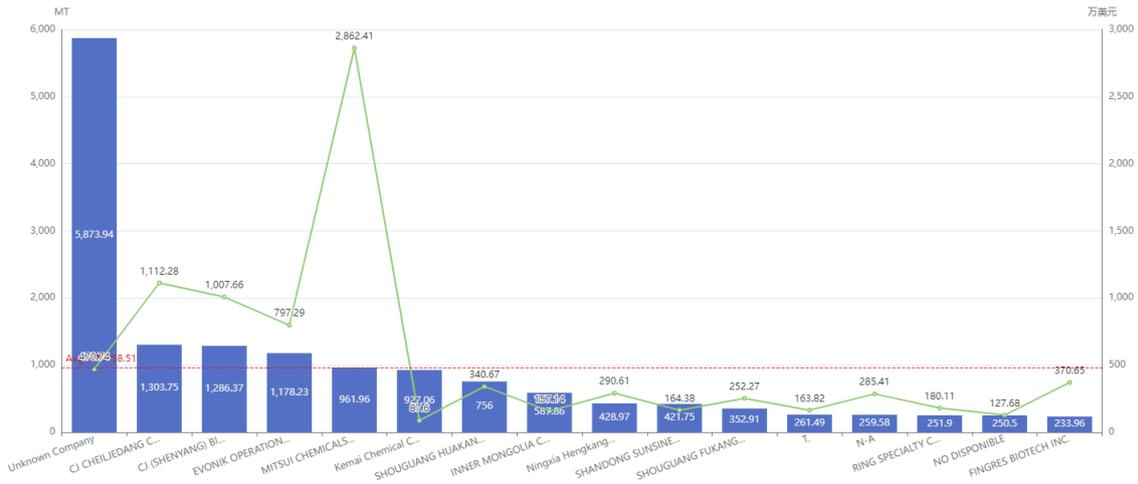
1. 2022年04月-2023年03月, TOP2China (CN)出口量价追踪

2022年04月-2023年03月, China (CN)从全球出口金额为1.65亿美元, 出口净重为2,639.03万。出口金额排名为: Unknown Company出口金额为470.74万美元, 占比2.86%; CJ CHEILJEDANG CORPORATION出口金额为1,112.28万美

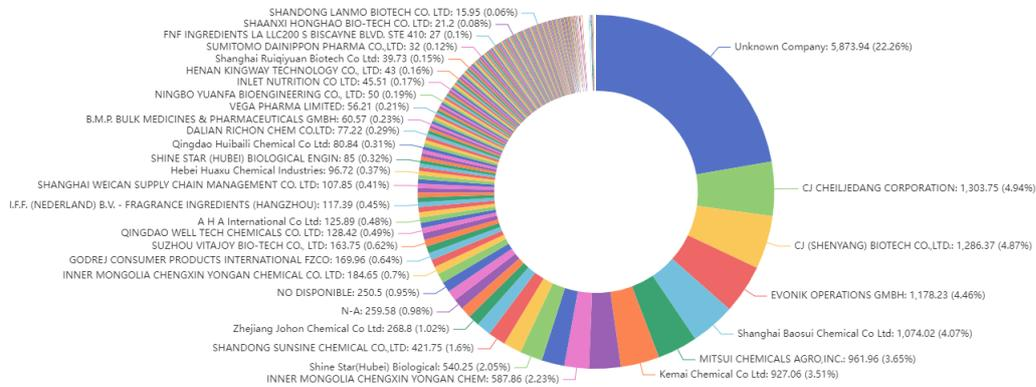
元, 占比6.75%; CJ (SHENYANG) BIOTECH CO.,LTD.出口金额为1,007.66万美元, 占比6.12%; EVONIK OPERATIONS GMBH出口金额为797.29万美元, 占比4.84%。



China (CN)出口金额 (2022年04月-2023年03月)

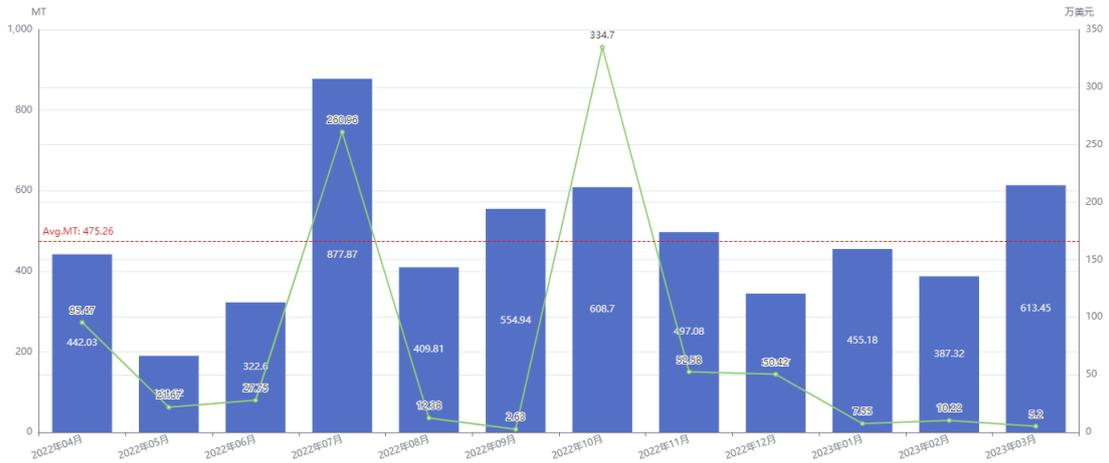


China (CN)出口商 (2022年04月-2023年03月)



(1) TOP1China (CN)出口商：Unknown Company

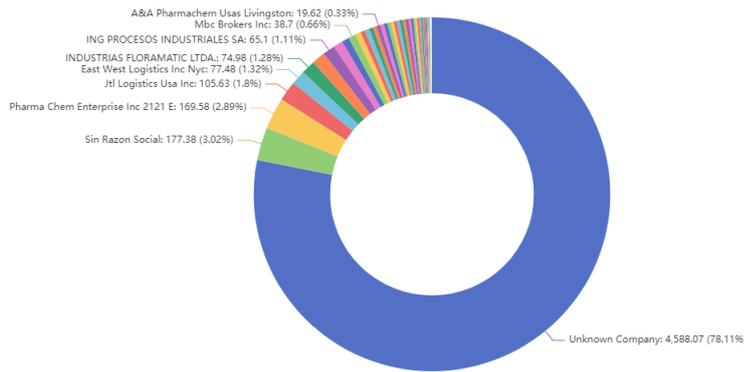
2022年04月-2023年03月，Unknown Company从全球出口金额为470.74万美元，出口净重为587.39万。出口金额排名为：Unknown Company出口金额为2,035.5美元，占比0.04%；Sin Razon Social出口金额为248.5万美元，占比52.79%。



Unknown Company出口金额 (2022年04月-2023年03月)



Unknown Company出口金额 (2022年04月-2023年03月)



Unknown Company出口净重占比 (2022年04月-2023年03月)

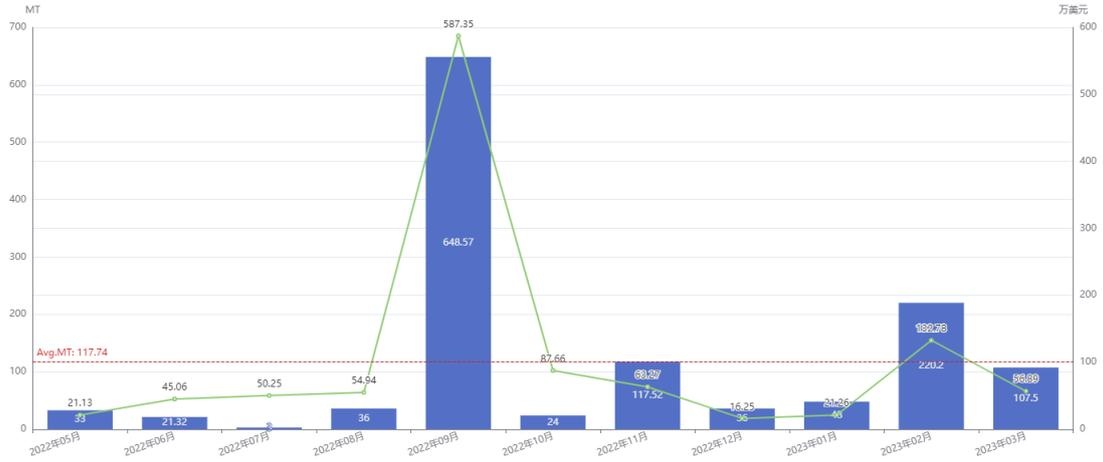
Unknown Company出口明细 (2022年04月-2023年03月)

出口商	进口商	目的国	日期	净重(MT)	金额(万美元)
Unknown Company	Unknown Company	United States (US)	2022/04/01	400.08	0
			2022/05/01	181.83	0
			2022/07/01	471.54	0
			2022/08/01	413.74	0
			2022/10/01	463.75	0
			2022/11/01	586.81	0
			2022/12/01	529.64	0
			2022/12/01	0.08	0.2
			2023/01/01	465.75	0
			2023/02/01	454.76	0
			2023/03/01	620.09	0
Unknown Company	Sin Razon Social	Mexico (MX)	2022/06/01	2.11	6.01
			2022/07/01	175.27	242.49
Unknown Company	Pharma Chem Enterprise Inc 2121 E	United States (US)	2022/07/01	84.78	0
			2022/08/01	21.2	0
			2022/09/01	63.6	0
Unknown Company	Jtl Logistics Usa Inc	United States (US)	2022/09/01	21.34	0
			2022/10/01	41.61	0
			2022/11/01	21.34	0
			2022/12/01	21.34	0
Unknown Company	East West Logistics Inc Nyc	United States (US)	2022/07/01	19.3	0
			2022/08/01	19.3	0
			2022/11/01	38.88	0
Unknown Company	INDUSTRIAS FLORAMATIC LTDA.	Chile (CL)	2022/05/01	43.87	21.61
			2022/06/01	7.53	13.87

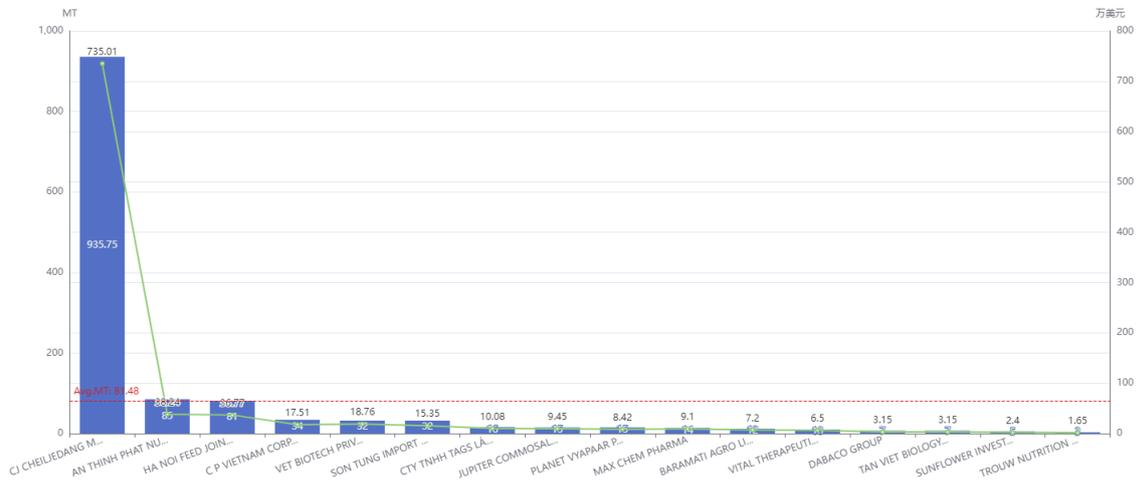
出口商	进口商	目的国	日期	净重(MT)	金额(万美元)
			2022/07/01	23.58	4.64
	CJ CHEILJEDANG MEXICO SA DE CV	Mexico (MX)	2022/07/01	48.24	5.76
			2022/10/01	23.35	0.86
	ING PROCESOS INDUSTRIALES SA	Mexico (MX)	2022/04/01	21.97	10.04
			2022/07/01	21.57	9.2
			2022/10/01	21.57	9.37
	Eca Healthcare Usa Inc	United States (US)	2022/07/01	15.12	0
			2022/08/01	4.97	0
			2022/09/01	15.12	0
			2023/01/01	15.12	0
	Strader Ferries Int	United States (US)	2022/04/01	19.62	0
			2022/07/01	19.62	0
	Mbc Brokers Inc	United States (US)	2022/07/01	38.7	0
	Fisher Scientific	United States (US)	2022/04/01	10.08	0
			2022/08/01	20.16	0
	QUIMICA IBEROAMERICANA SA DE CV	Mexico (MX)	2022/07/01	24.79	0.45
	AGRICOLA SUPER LIMITADA	Chile (CL)	2022/11/01	24.26	14.04
	Continental Agency 1768 W Second	United States (US)	2022/08/01	21.18	0
	Meadows Wye&Co Inc	United States (US)	2022/09/01	19.76	0
	A&A Pharmachem Usas Livingston	United States (US)	2022/07/01	19.62	0
	Simko North America Llc	United States (US)	2023/03/01	19.33	0
	East West Logistics Inc. Los Ang	United States (US)	2022/04/01	19.3	0
	East West Associates Inc(La)	United States (US)	2022/10/01	18.09	0
	Crossroad Ingredients	United States (US)	2022/06/01	16.8	0
	Evonik Corp	United States (US)	2023/03/01	16.12	0

(2) TOP2China (CN)出口商：CJ CHEILJEDANG CORPORATION

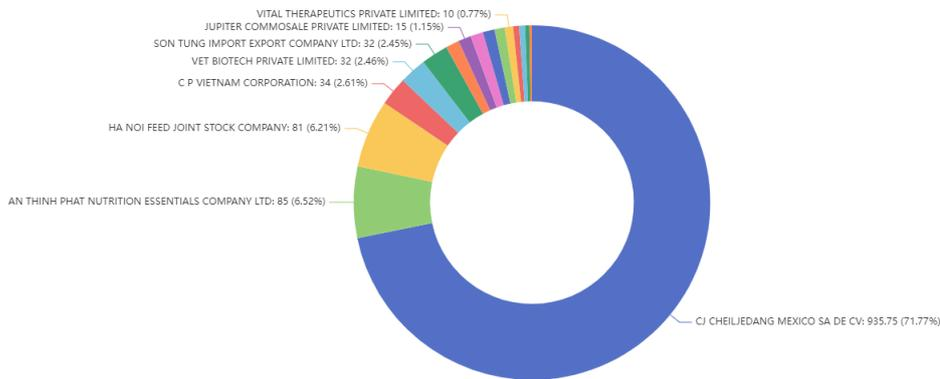
2022年04月-2023年03月，CJ CHEILJEDANG CORPORATION从全球出口金额为1,112.28万美元，出口净重为130.37万。出口金额排名为：CJ CHEILJEDANG MEXICO SA DE CV出口金额为735.01万美元，占比66.08%；AN THINH PHAT NUTRITION ESSENTIALS COMPANY LTD出口金额为38.24万美元，占比3.44%；HA NOI FEED JOINT STOCK COMPANY出口金额为36.77万美元，占比3.31%。



CJ CHEILJEDANG CORPORATION出口金额 (2022年04月-2023年03月)



CJ CHEILJEDANG CORPORATION出口金额 (2022年04月-2023年03月)



CJ CHEILJEDANG CORPORATION出口净重占比 (2022年04月-2023年03月)

CJ CHEILJEDANG CORPORATION出口明细 (2022年04月-2023年03月)

出口商	进口商	目的国	日期	净重(MT)	金额(万美元)
CJ CHEILJEDANG CORPORATION	CJ CHEILJEDANG MEXICO SA DE CV	Mexico (MX)	2022/06/01	11.32	6.16
			2022/09/01	614.57	536
			2022/11/01	57.16	36.47
			2023/02/01	206.2	126.48
			2023/03/01	46.5	29.9
	AN THINH PHAT NUTRITION ESSENTIALS COMPANY LTD	Vietnam (VN)	2022/09/01	12	6
			2022/11/01	17	7.65
			2022/12/01	5	2.15
			2023/01/01	17	7.31
			2023/03/01	34	15.13
	HA NOI FEED JOINT STOCK COMPANY	Vietnam (VN)	2022/10/01	9	4.32
			2022/11/01	17	7.65
			2022/12/01	14	6.3
			2023/01/01	17	7.65
			2023/02/01	14	6.3
			2023/03/01	10	4.55
	C P VIETNAM CORPORATION	Vietnam (VN)	2022/09/01	17	10.2
			2023/03/01	17	7.31
	VET BIOTECH PRIVATE LIMITED	India (IN)	2022/08/01	17	10.49
			2022/11/01	15	8.27
	SON TUNG IMPORT EXPORT COMPANY LTD	Vietnam (VN)	2022/09/01	5	2.75
			2022/10/01	15	7.2
			2022/12/01	12	5.4
	CTY TNHH TAGS LÁI THIÊU	Vietnam (VN)	2022/05/01	16	10.08
	JUPITER COMMOSE PRIVATE LIMITED	India (IN)	2022/08/01	15	9.45
	PLANET VYAPAAR PRIVATE LIMITED	India (IN)	2022/11/01	15	8.42
	MAX CHEM PHARMA	India (IN)	2022/05/01	14	9.1
BARAMATI AGRO LIMITED	India (IN)	2022/05/01	3	1.95	
		2022/08/01	4	2.6	
		2022/11/01	5	2.65	
VITAL THERAPEUTICS PRIVATE LIMITED	India (IN)	2022/06/01	10	6.5	
TAN VIET BIOLOGY TECHNOLOGY JOINT STOCK COMPANY	Vietnam (VN)	2023/01/01	7	3.15	
DABACO GROUP	Vietnam (VN)	2023/01/01	7	3.15	
SUNFLOWER INVESTMENT&DEVELOPMENT JOINT STOCK COMPANY	Vietnam (VN)	2022/12/01	5	2.4	

出口商	进口商	目的国	日期	净重(MT)	金额(万美元)
	TROUW NUTRITION TR GIDA TARIM HAYVANCILIK SANAYI VE TICARET ANONIM SIRKETI	Turkey (TR)	2022/07/01	3	1.65
		India (IN)	2022/07/01	0	48.6
	2022/08/01		0	32.4	
	2022/09/01		0	32.4	
	2022/10/01	0	76.14		

(3) TOP3China (CN)出口商：CJ (SHENYANG) BIOTECH CO.,LTD.

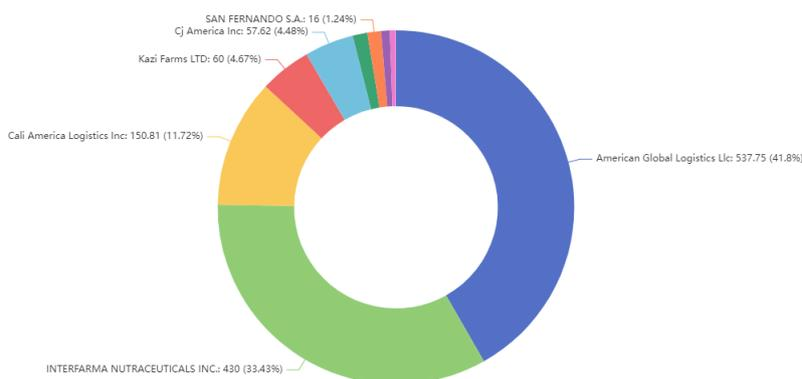
2022年04月-2023年03月，CJ (SHENYANG) BIOTECH CO.,LTD.从全球出口金额为1,007.66万美元，出口净重为128.64万。出口金额排名为：INTERFARMA NUTRACEUTICALS INC.出口金额为269.05万美元，占比26.7%。



CJ (SHENYANG) BIOTECH CO.,LTD.出口金额 (2022年04月-2023年03月)



CJ (SHENYANG) BIOTECH CO.,LTD.出口金额 (2022年04月-2023年03月)



CJ (SHENYANG) BIOTECH CO.,LTD.出口净重占比 (2022年04月-2023年03月)

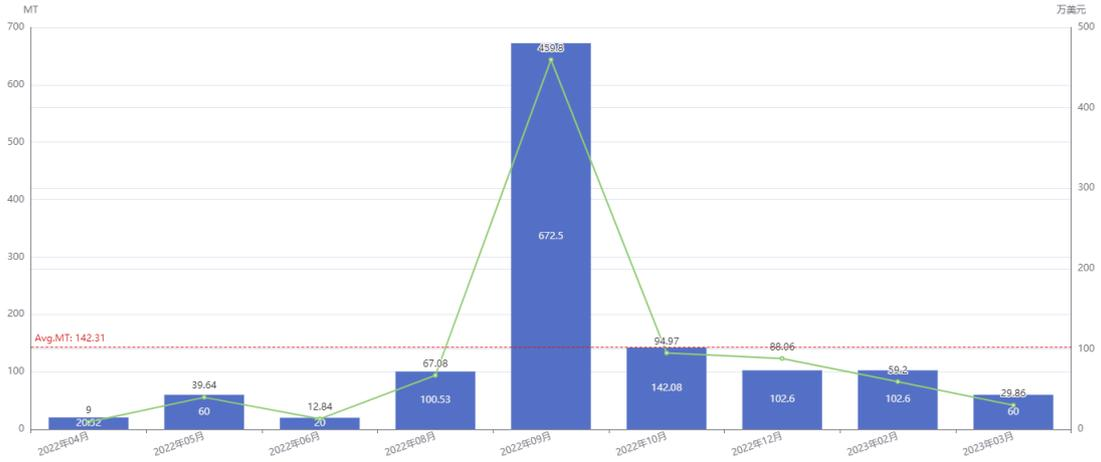
CJ (SHENYANG) BIOTECH CO.,LTD.出口明细 (2022年04月-2023年03月)

出口商	进口商	目的国	日期	净重(MT)	金额(万美元)
CJ (SHENYANG) BIOTECH CO.,LTD.	American Global Logistics Llc	United States (US)	2022/06/01	38.41	0
			2022/07/01	76.82	0
			2022/09/01	153.64	0
			2022/10/01	211.26	0
			2022/11/01	57.62	0
	INTERFARMA NUTRACEUTICALS INC.	Philippines (PH)	2022/04/01	13	7.8
			2022/05/01	13	7.8
			2022/08/01	138	93.22
			2022/09/01	74	45.03
			2022/10/01	24	14.4
			2022/12/01	48	28.8
			2023/01/01	72	43.2
			2023/02/01	48	28.8
	Cali America Logistics Inc	United States (US)	2022/10/01	40.43	0
			2022/11/01	110.38	0
	Kazi Farms LTD	Bangladesh (BD)	2022/12/01	24	12.96
			2023/01/01	24	11.76
			2023/02/01	12	5.88
	Cj America Inc	United States (US)	2022/10/01	57.62	0
	CORPORACION DE INVERSIONES Y SERVICIOS S.A.C.	Peru (PE)	2022/07/01	17	12.07
SAN FERNANDO S.A.	Peru (PE)	2022/10/01	16	9.69	
ISLAM ENTERPRISE	Bangladesh (BD)	2022/04/01	5	3.5	
		2022/11/01	5	2.75	

出口商	进口商	目的国	日期	净重(MT)	金额(万美元)
	PROCESADORA NACIONAL DE ALIMENTOS C A PRONACA	Ecuador (EC)	2023/03/01	7	3.41
	K&N'S POULTRY FARMS	Pakistan (PK)	2022/07/01	0	46.24
			2022/12/01	0	22.13
			2023/02/01	0.05	22.96
	olympia feeds (pvt) ltd	Pakistan (PK)	2023/02/01	0.02	4.88
	ISLAMABAD FEEDS (PVT.) LIMITED	Pakistan (PK)	2022/07/01	0	34.14
			2022/11/01	0.02	21.84
			2022/12/01	0	45.37
			2023/03/01	0	3.21
	SALVA FEED MILLS PRIVATE LIMITED	Pakistan (PK)	2023/02/01	0.02	15.16
	POULTRY MEN PRODUCTS	Pakistan (PK)	2022/05/01	0	10.09
			2022/06/01	0	10.56
			2022/08/01	0	15.02
			2022/12/01	0	7.72
			2023/02/01	0.02	7.96
	Crescent Feed and Allied Products	Pakistan (PK)	2022/07/01	0	10.86
			2022/11/01	0.02	9.99
			2023/03/01	0	7.44
	CRYSTAL FEED INDUSTRY	Pakistan (PK)	2022/09/01	0	10.19
			2023/02/01	0.02	7.87
	KASHMIR FEEDS LTD.	Pakistan (PK)	2022/09/01	0	10.68
			2023/02/01	0.02	7.96
	EASTERN FARMS	Pakistan (PK)	2023/02/01	0.02	1.34
	FALCON FEED MILL	Pakistan (PK)	2022/07/01	0	4.21
	LAHORE FEEDS LIMITED	Pakistan (PK)	2022/05/01	0	3.41
			2022/08/01	0	11
			2022/12/01	0	8.18

(4) TOP4China (CN)出口商：EVONIK OPERATIONS GMBH

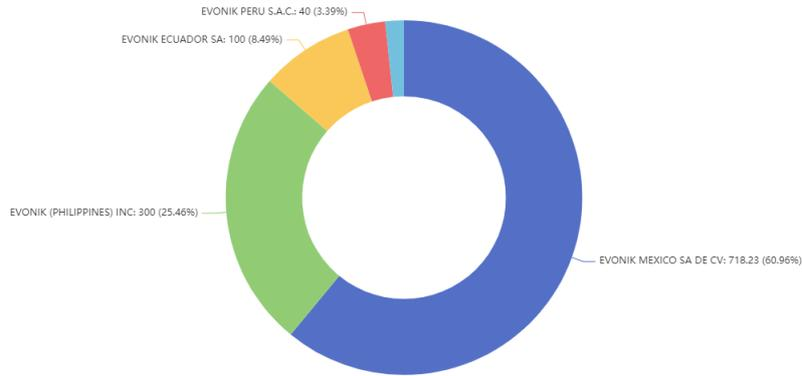
2022年04月-2023年03月，EVONIK OPERATIONS GMBH从全球出口金额为797.29万美元，出口净重为117.82万。出口金额排名为：EVONIK MEXICO SA DE CV出口金额为498.26万美元，占比62.49%；EVONIK (PHILIPPINES) INC出口金额为189.34万美元，占比23.75%；EVONIK ECUADOR SA出口金额为72.38万美元，占比9.08%。



EVONIK OPERATIONS GMBH出口金额 (2022年04月-2023年03月)



EVONIK OPERATIONS GMBH出口金额 (2022年04月-2023年03月)



EVONIK OPERATIONS GMBH出口净重占比 (2022年04月-2023年03月)

EVONIK OPERATIONS GMBH出口明细 (2022年04月-2023年03月)

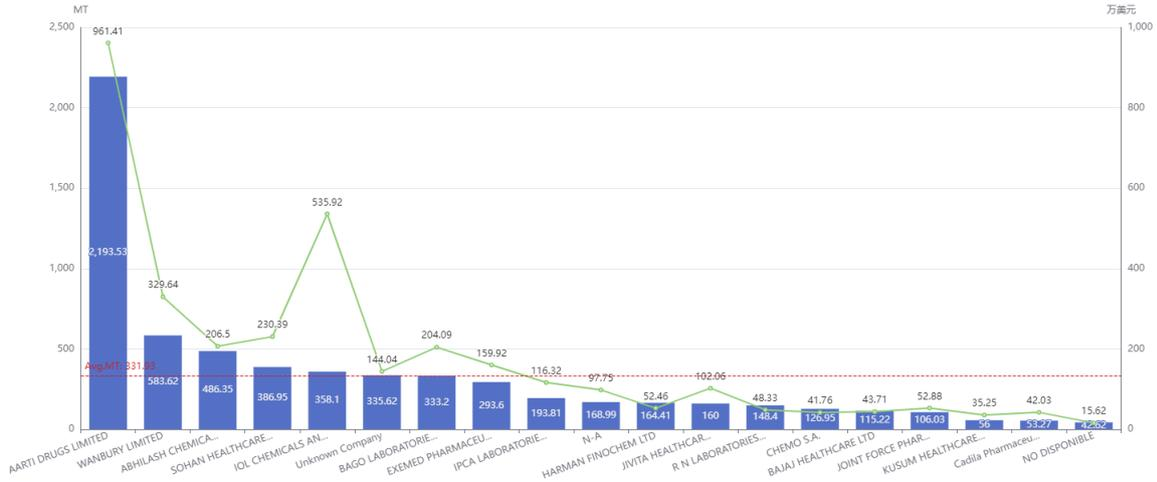
出口商	进口商	目的国	日期	净重(MT)	金额(万美元)
EVONIK OPERATIONS GMBH	EVONIK MEXICO SA DE CV	Mexico (MX)	2022/08/01	20.53	16.04
			2022/09/01	492.5	334.96
			2022/12/01	102.6	88.06
			2023/02/01	102.6	59.2
	EVONIK (PHILIPPINES) INC	Philippines (PH)	2022/05/01	40	25.34
			2022/06/01	20	12.84
			2022/08/01	80	51.04
			2022/09/01	80	53.43
			2022/10/01	40	26.43
			2023/03/01	40	20.26
	EVONIK ECUADOR SA	Ecuador (EC)	2022/09/01	80	58
			2022/10/01	20	14.38
	EVONIK PERU S.A.C.	Peru (PE)	2022/05/01	20	14.3
			2022/09/01	20	13.41
EVONIK INDIA PRIVATE LIMITED	India (IN)	2023/03/01	20	9.6	

1. 2022年04月-2023年03月，TOP3India (IN)出口量价追踪

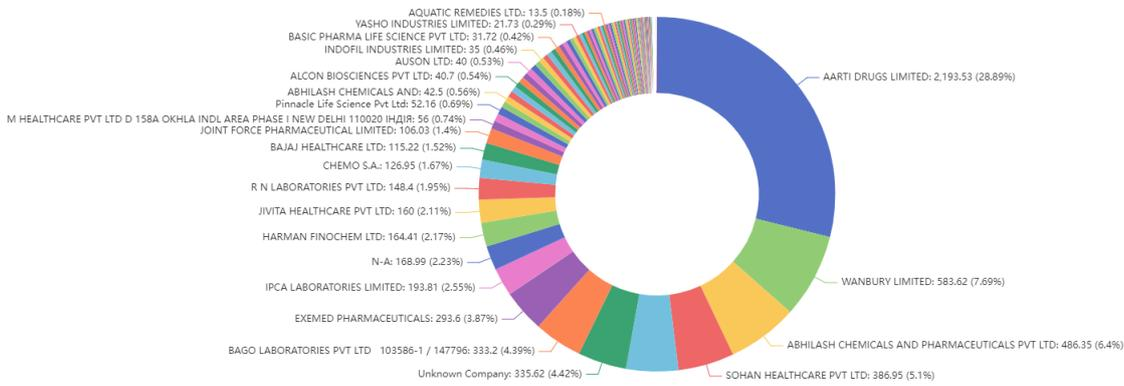
2022年04月-2023年03月，India (IN)从全球出口金额为5,050.33万美元，出口净重为759.31万。出口金额排名为：AARTI DRUGS LIMITED出口金额为961.41万美元，占比19.04%；WANBURY LIMITED出口金额为329.64万美元，占比6.53%；ABHILASH CHEMICALS AND PHARMACEUTICALS PVT LTD出口金额为206.5万美元，占比4.09%；SOHAN HEALTHCARE PVT LTD出口金额为230.39万美元，占比4.56%。



India (IN)出口金额 (2022年04月-2023年03月)



India (IN)出口商 (2022年04月-2023年03月)



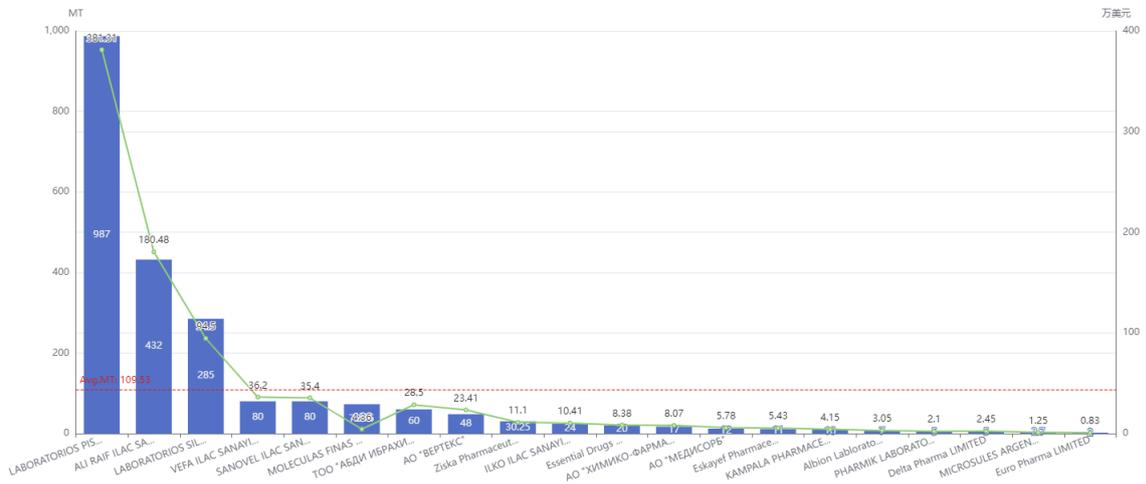
India (IN)出口净重占比 (2022年04月-2023年03月)

(1) TOP1 India (IN)出口商: AARTI DRUGS LIMITED

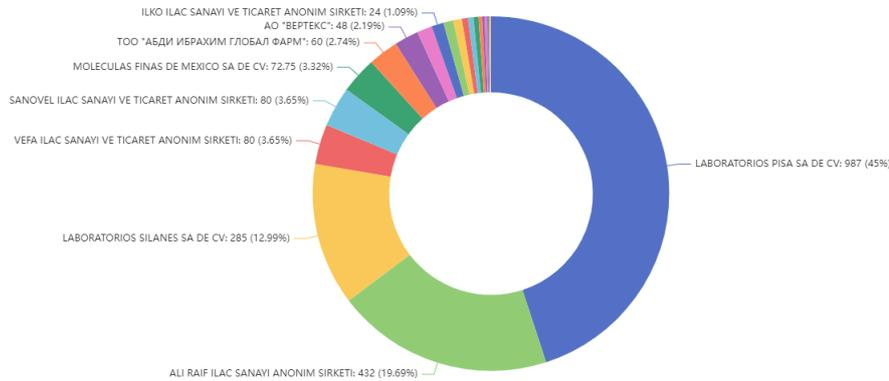
2022年04月-2023年03月, AARTI DRUGS LIMITED从全球出口金额为961.41万美元, 出口净重为219.35万。出口金额排名为: LABORATORIOS PISA SA DE CV出口金额为381.31万美元, 占比39.66%; ALI RAIF ILAC SANAYI ANONIM SIRKETI出口金额为180.48万美元, 占比18.77%; LABORATORIOS SILANES SA DE CV出口金额为94.5万美元, 占比9.83%。



AARTI DRUGS LIMITED出口金额 (2022年04月-2023年03月)



AARTI DRUGS LIMITED出口金额 (2022年04月-2023年03月)



AARTI DRUGS LIMITED出口净重占比 (2022年04月-2023年03月)

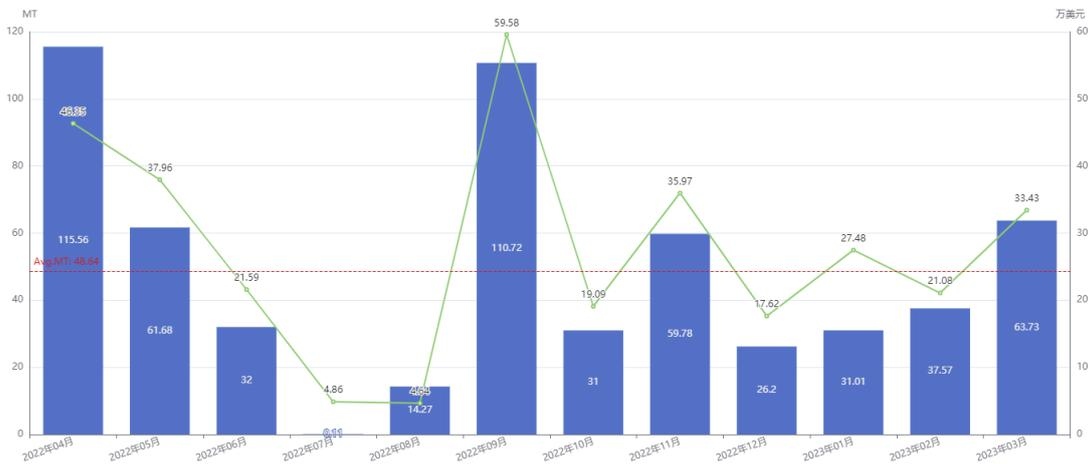
AARTI DRUGS LIMITED出口明细 (2022年04月-2023年03月)

出口商	进口商	目的国	日期	净重(MT)	金额(万美元)
AARTI DRUGS LIMITED	LABORATORIOS PISA SA DE CV	Mexico (MX)	2022/10/01	189	75.91
			2022/11/01	168	66.49
			2022/12/01	126	48.82
			2023/02/01	273	103.44
			2023/03/01	231	86.64
	ALI RAIF ILAC SANAYI ANONIM SIRKETI	Turkey (TR)	2022/04/01	144	66.24
			2022/12/01	72	28.8
			2023/01/01	48	18.96
			2023/02/01	72	28.32
			2023/03/01	96	38.16
	LABORATORIOS SILANES SA DE CV	Mexico (MX)	2022/04/01	69	31.5
			2022/06/01	27	12.6
			2022/07/01	27	0
			2022/08/01	27	12.6
			2022/12/01	27	12.6
			2023/01/01	54	0
			2023/02/01	54	25.2
	VEFA ILAC SANAYI VE TICARET ANONIM SIRKETI	Turkey (TR)	2022/04/01	40	18.8
			2022/05/01	20	9.4
			2023/03/01	20	8
	SANOVEL ILAC SANAYI VE TICARET ANONIM SIRKETI	Turkey (TR)	2022/06/01	20	10
			2022/11/01	20	8.7
			2022/12/01	20	8.7
			2023/02/01	20	8
	MOLECULAS FINAS DE MEXICO SA DE CV	Mexico (MX)	2022/04/01	5.04	1.31
			2022/10/01	4.9	0.83
			2023/01/01	2.81	1.3
			2023/02/01	30	0
			2023/03/01	30	0.93
	ТОО "АБДИ ИБРАХИМ ГЛОБАЛ ФАРМ"	Kazakhstan (KZ)	2022/09/01	20	9.7
2022/12/01			20	9.6	
2023/01/01			20	9.2	
АО "ВЕРТЕКС"	Russia (RU)	2022/09/01	24	11.6	
		2023/01/01	24	11.8	
Ziska PharmaceuticalsLIMITED	Bangladesh (BD)	2022/05/01	20.25	7.7	
		2023/02/01	10	3.4	
ILKO ILAC SANAYI VE TICARET ANONIM SIRKETI	Turkey (TR)	2023/02/01	15	6.72	
		2023/03/01	9	3.69	

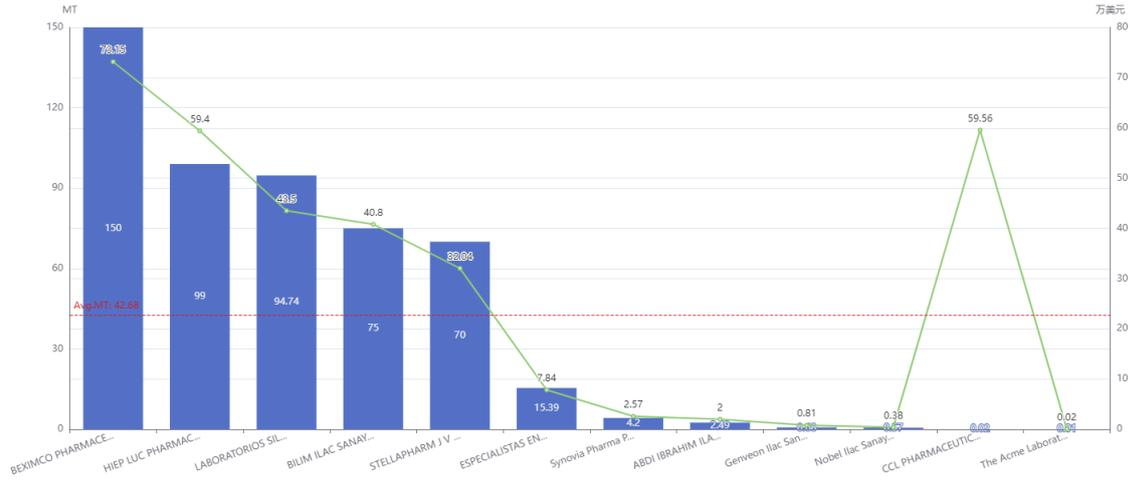
出口商	进口商	目的国	日期	净重(MT)	金额(万美元)
	Essential Drugs Company LIMITED	Bangladesh (BD)	2022/05/01	10	4.7
			2023/03/01	10	3.68
	АО "ХИМИКО-ФАРМАЦЕВТИЧЕСКИЙ КОМБИНАТ "АКРИХИН"	Russia (RU)	2023/01/01	17	8.07
			АО "МЕДИСОРБ"	Russia (RU)	2022/10/01
	Eskayef Pharmaceuticals LIMITED	Bangladesh (BD)	2022/05/01	1.5	1.1
			2022/06/01	7	3.27
			2023/02/01	2.5	1.06
	KAMPALA PHARMACEUTICAL INDUSTRIES 1996 L	Uganda (UG)	2022/05/01	6	2.47
			2022/07/01	4	1.68
	Albion Laboratories LIMITED	Bangladesh (BD)	2022/05/01	3	1.35
			2022/07/01	2	0.9
			2023/02/01	1	0.4

(2) TOP2India (IN)出口商：WANBURY LIMITED

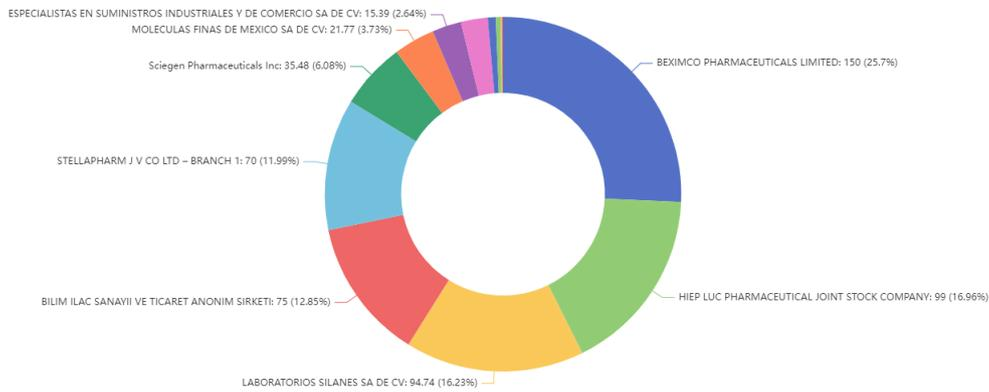
2022年04月-2023年03月，WANBURY LIMITED从全球出口金额为329.64万美元，出口净重为58.36万。出口金额排名为：BEXIMCO PHARMACEUTICALS LIMITED出口金额为73.15万美元，占比22.19%；HIEP LUC PHARMACEUTICAL JOINT STOCK COMPANY出口金额为59.4万美元，占比18.02%；LABORATORIOS SILANES SA DE CV出口金额为43.5万美元，占比13.2%。



WANBURY LIMITED出口金额 (2022年04月-2023年03月)



WANBURY LIMITED出口金额 (2022年04月-2023年03月)



WANBURY LIMITED出口净重占比 (2022年04月-2023年03月)

WANBURY LIMITED出口明细 (2022年04月-2023年03月)

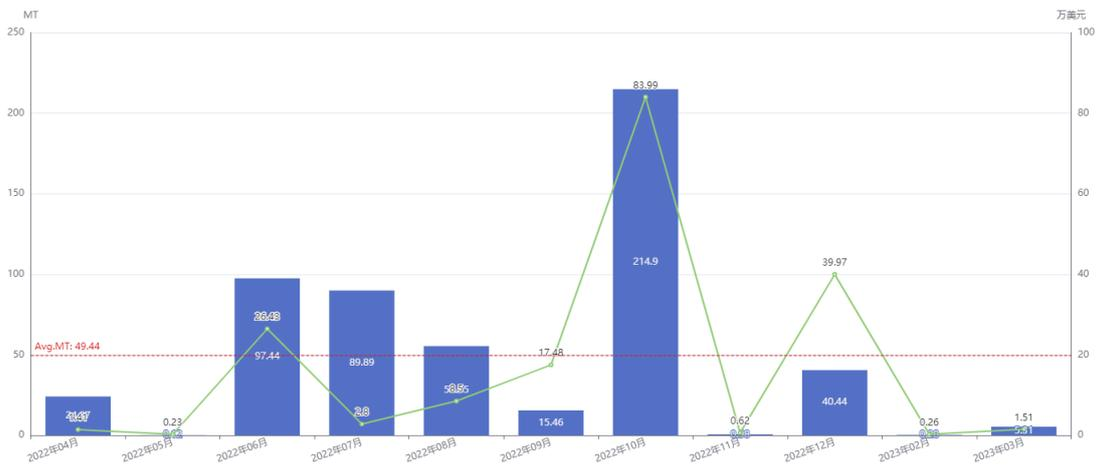
出口商	进口商	目的国	日期	净重(MT)	金额(万美元)
WANBURY LIMITED	BEXIMCO PHARMACEUTICALS LIMITED	Bangladesh (BD)	2022/05/01	20	13
			2022/06/01	20	9.7
			2022/09/01	50	27.25
			2022/10/01	20	8
			2023/01/01	20	7.6
			2023/03/01	20	7.6
	HIEP LUC PHARMACEUTICAL JOINT STOCK COMPANY	Vietnam (VN)	2022/04/01	11	6.6
			2022/05/01	11	6.6
			2022/06/01	11	6.6
			2022/10/01	11	6.6
			2022/11/01	22	13.2

出口商	进口商	目的国	日期	净重(MT)	金额(万美元)
			2023/01/01	11	6.6
			2023/02/01	22	13.2
	LABORATORIOS SILANES SA DE CV	Mexico (MX)	2022/04/01	69	31.5
			2023/03/01	25.74	12
	BILIM ILAC SANAYII VE TICARET ANONIM SIRKETI	Turkey (TR)	2022/05/01	30	17.55
			2022/11/01	15	7.88
			2022/12/01	15	7.88
			2023/02/01	15	7.5
	STELLAPHARM J V CO LTD – BRANCH 1	Vietnam (VN)	2022/09/01	60	27.2
			2022/12/01	10	4.84
	Sciegen Pharmaceuticals Inc	United States (US)	2022/04/01	35.48	0
	MOLECULAS FINAS DE MEXICO SA DE CV	United States (US)	2022/11/01	21.77	0
	ESPECIALISTAS EN SUMINISTROS INDUSTRIALES Y DE COMERCIO SA DE CV	Mexico (MX)	2023/03/01	15.39	7.84
	Dow International Mexicana Sa De Cv	United States (US)	2022/08/01	14.27	0
	Synovia Pharma PLC. changed from Sanofi Bangladesh LIMITED	Bangladesh (BD)	2022/06/01	1	0.6
			2022/11/01	1	0.65
			2022/12/01	1.2	0.72
			2023/03/01	1	0.6
	ABDI IBRAHIM ILAC SANAYI VE TICARET ANONIM SIRKETI	Turkey (TR)	2022/04/01	0.07	0.26
			2022/07/01	0.1	0.23
			2022/09/01	0.72	0.67
			2023/03/01	1.6	0.84
	Genveon Ilac Sanayi VE Ticaret Anonim Sirketi	Turkey (TR)	2022/05/01	0.68	0.81
	Nobel Ilac Sanayii VE Ticaret Anonim Sirketi	Turkey (TR)	2022/11/01	0	0
			2023/02/01	0.57	0.38
	CCL PHARMACEUTICALS (PVT.) LIMITED	Pakistan (PK)	2022/04/01	0	4.6
			2022/06/01	0	4.69
			2022/07/01	0	4.61
			2022/08/01	0	4.64
			2022/09/01	0	4.46
			2022/10/01	0	4.49
			2022/11/01	0.01	14.25
			2023/01/01	0.01	13.28
			2023/03/01	0	4.55
	The Acme Laboratories	Bangladesh (BD)	2022/07/01	0.01	0.02

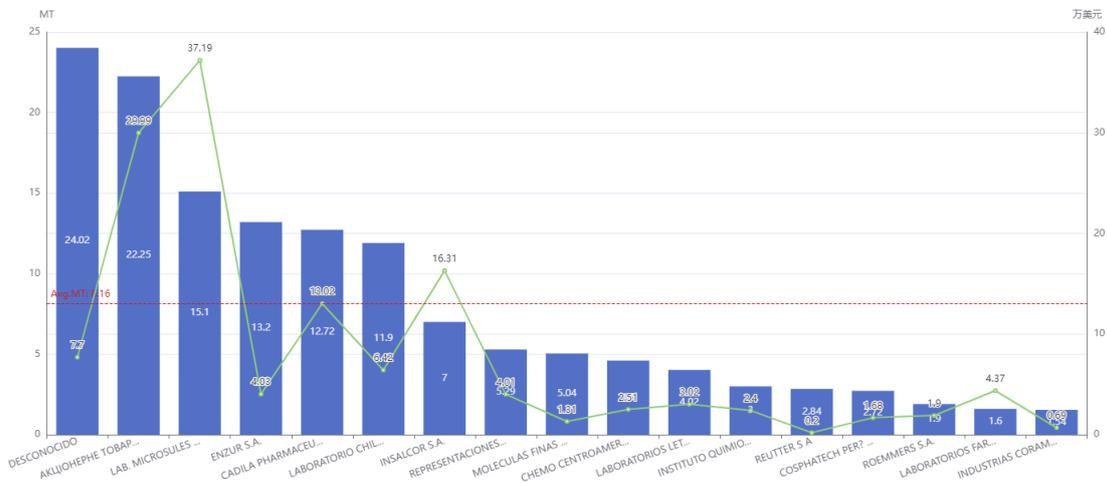
出口商	进口商	目的国	日期	净重(MT)	金额(万美元)
	LIMITED				
	Everest Pharmaceuticals LIMITED	Bangladesh (BD)	2022/09/01	0	0
	DVA MEXICANA SA DE CV	Mexico (MX)	2022/04/01	0	0.01
	PHARMEVO (PRIVATE) LIMITED	Pakistan (PK)	2022/12/01	0	4.18
	SANOFI AVENTIS PAKISTAN LIMITED	Pakistan (PK)	2022/04/01	0	3.39

(3) TOP3India (IN)出口商：Unknown Company

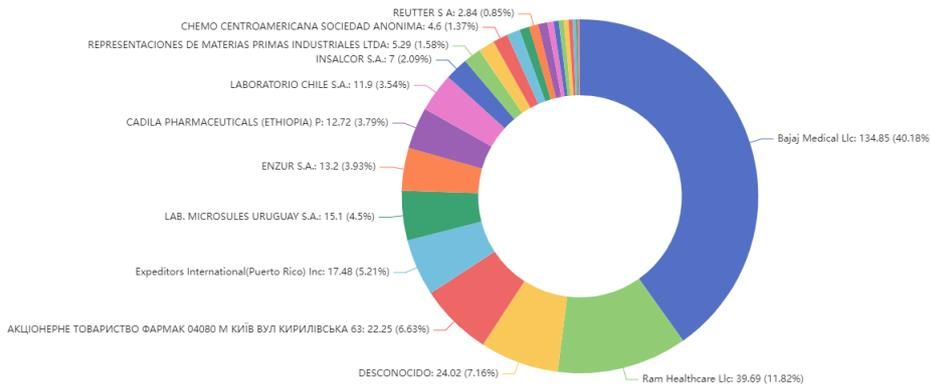
2022年04月-2023年03月，Unknown Company从全球出口金额为144.04万美元，出口净重为33.56万。出口金额排名为：DESCONOCIDO出口金额为7.7万美元，占比5.34%。



Unknown Company出口金额 (2022年04月-2023年03月)



Unknown Company出口金额 (2022年04月-2023年03月)



Unknown Company出口净重占比 (2022年04月-2023年03月)

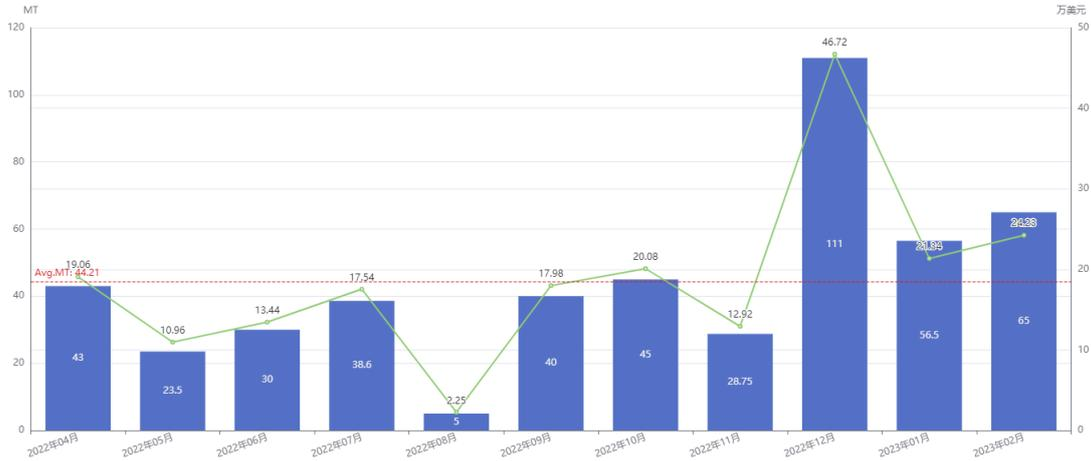
Unknown Company出口明细 (2022年04月-2023年03月)

出口商	进口商	目的国	日期	净重(MT)	金额(万美元)
Unknown Company	Bajaj Medical Llc	United States (US)	2022/06/01	77.76	0
			2022/07/01	57.09	0
	Ram Healthcare Llc	United States (US)	2022/04/01	19.03	0
			2022/07/01	20.66	0
	DESCONOCIDO	Chile (CL)	2022/12/01	24.02	7.7
	АКЦІОНЕРНЕ ТОВАРИСТВО ФАРМАК 04080 М КИЇВ ВУЛ КИРИЛІВСЬКА 63	Ukraine (UA)	2022/12/01	22.25	29.99
	Expeditors International(Puerto Rico) Inc	United States (US)	2023/01/01	17.48	0
	LAB. MICROSULES URUGUAY S.A.	Uruguay (UY)	2022/06/01	9	23.77
			2022/07/01	0.1	0.1
			2022/09/01	6	13.32
	ENZUR S.A.	Uruguay (UY)	2022/09/01	7.92	2.55
			2023/03/01	5.28	1.48
	CADILA PHARMACEUTICALS (ETHIOPIA) P	Ethiopia (ET)	2022/07/01	0.12	0.81
			2022/08/01	4.6	2.88
			2022/12/01	8	9.33
LABORATORIO CHILE S.A.	Chile (CL)	2022/07/01	0	0.03	
		2022/12/01	11.9	6.39	
INSALCOR S.A.	Uruguay (UY)	2022/06/01	3	7	
		2022/10/01	4	9.31	
REPRESENTACIONES DE MATERIAS PRIMAS	Chile (CL)	2022/06/01	5.29	4.01	

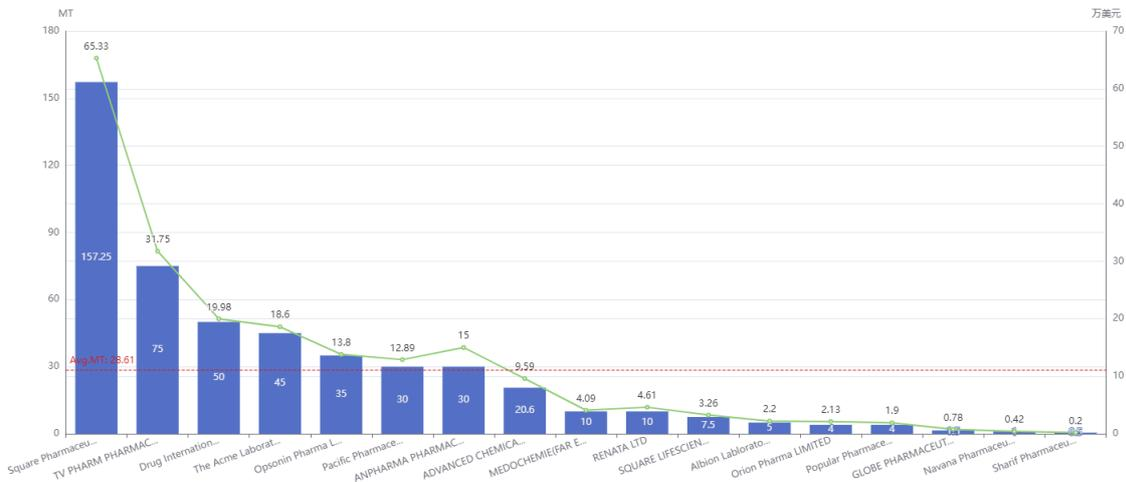
出口商	进口商	目的国	日期	净重(MT)	金额(万美元)
	INDUSTRIALES LTDA				
	MOLECULAS FINAS DE MEXICO SA DE CV	Mexico (MX)	2022/04/01	5.04	1.31
	CHEMO CENTROAMERICANA SOCIEDAD ANONIMA	Costa Rica (CR)	2022/08/01	4.6	2.51
	LABORATORIOS LETI S.A.V.	Venezuela (VE)	2022/05/01	0.02	0.12
			2022/10/01	4	2.9
	INSTITUTO QUIMIOTERAPICO S A	Peru (PE)	2022/06/01	3	2.4
	REUTTER S A	Chile (CL)	2022/07/01	2.84	0.2
	COSPHATECH PER? S.A.C.	Peru (PE)	2022/06/01	2.64	1.03
			2022/07/01	0.08	0.65
	ROEMMERS S.A.	Uruguay (UY)	2022/05/01	0.1	0.11
			2022/06/01	0.2	0.22
			2022/07/01	0.52	0.47
			2022/11/01	0.58	0.62
			2022/12/01	0.2	0.19
			2023/02/01	0.27	0.26
			2023/03/01	0.03	0.03
	LABORATORIOS FARMA, S.A.	Venezuela (VE)	2022/09/01	1	2.77
			2022/10/01	0.6	1.61
	INDUSTRIAS CORAMODIO,C.A	Venezuela (VE)	2022/09/01	1.54	0.69
	QUIMICA VITA SA DE CV	Mexico (MX)	2022/10/01	1.44	2.94
	BIOTECH LABORATORIOS C A	Venezuela (VE)	2022/08/01	1.2	1.14
	LABORATORIOS SPEFAR VENEZOLANOS,SA	Venezuela (VE)	2022/08/01	1	1.3
	LABORATORIOS L.O. OFTALMI, C.A	Venezuela (VE)	2022/06/01	0.45	0.23
	PRODUCTOS RONAVA, C.A.	Venezuela (VE)	2022/08/01	0.4	0.67
	CALOX DE COSTA RICA SOCIEDAD ANONIMA	Costa Rica (CR)	2022/07/01	0.15	0.54
	PFIZER S.A. DE C.V	Mexico (MX)	2022/12/01	0.11	0
	GRUPO GT GLOBAL C.A	Venezuela (VE)	2022/06/01	0.1	0.35
	ASOFARMA DE MEXICO S.A. DE C.V.	Mexico (MX)	2022/08/01	0.01	0
	GRUPO ALCOS SA	Bolivia (BO)	2022/07/01	0.01	0
	Helm De Mexico SA	Mexico (MX)	2022/08/01	0	0
	TECNICA DEL PLATA LTDA.	Uruguay (UY)	2022/04/01	0	0.01

(4) TOP4India (IN)出口商：ABHILASH CHEMICALS AND PHARMACEUTICALS PVT LTD

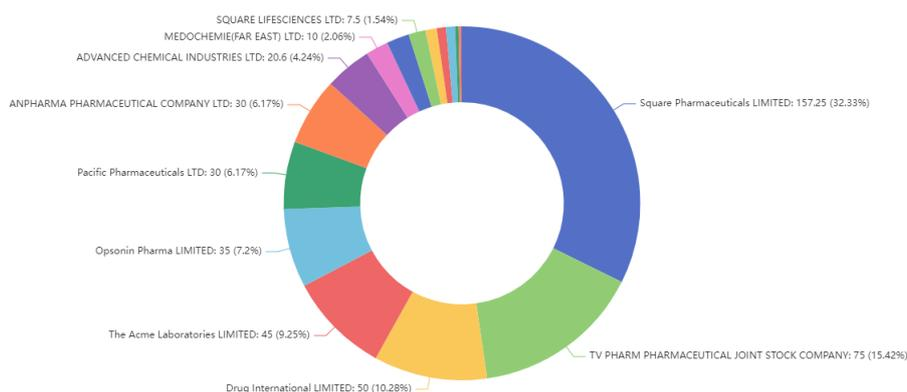
2022年04月-2023年03月，ABHILASH CHEMICALS AND PHARMACEUTICALS PVT LTD从全球出口金额为206.5万美元，出口净重为48.64万。出口金额排名为：Square Pharmaceuticals LIMITED出口金额为65.33万美元，占比31.64%；TV PHARM PHARMACEUTICAL JOINT STOCK COMPANY出口金额为31.75万美元，占比15.38%；Drug International LIMITED出口金额为19.98万美元，占比9.67%。



ABHILASH CHEMICALS AND PHARMACEUTICALS PVT LTD出口金额（2022年04月-2023年03月）



ABHILASH CHEMICALS AND PHARMACEUTICALS PVT LTD出口金额（2022年04月-2023年03月）



ABHILASH CHEMICALS AND PHARMACEUTICALS PVT LTD出口净重占比（2022年04月-2023年03月）

ABHILASH CHEMICALS AND PHARMACEUTICALS PVT LTD出口明细（2022年04月-2023年03月）

出口商	进口商	目的国	日期	净重(MT)	金额(万美元)
ABHILASH CHEMICALS AND PHARMACEUTICALS PVT LTD	Square Pharmaceuticals LIMITED	Bangladesh (BD)	2022/05/01	15	6.72
			2022/06/01	30	13.44
			2022/09/01	15	6.75
			2022/10/01	7.5	3.38
			2022/11/01	23.75	10.57
			2022/12/01	21	8.51
			2023/01/01	25	8.88
			2023/02/01	20	7.1
	TV PHARM PHARMACEUTICAL JOINT STOCK COMPANY	Vietnam (VN)	2022/10/01	25	11.25
			2022/12/01	25	10.38
			2023/02/01	25	10.13
	Drug International LIMITED	Bangladesh (BD)	2022/09/01	25	11.23
			2022/12/01	25	8.75
	The Acme Laboratories LIMITED	Bangladesh (BD)	2022/04/01	30	12.75
			2023/01/01	15	5.85
	Opsonin Pharma LIMITED	Bangladesh (BD)	2022/07/01	15	6.8
			2023/02/01	20	7
	Pacific Pharmaceuticals LTD	Bangladesh (BD)	2022/07/01	15	6.89
2023/01/01			15	6	
ANPHARMA PHARMACEUTICAL COMPANY LTD	Vietnam (VN)	2022/12/01	30	15	
ADVANCED CHEMICAL INDUSTRIES LTD	Bangladesh (BD)	2022/04/01	4	2.05	
		2022/05/01	5	2.38	

出口商	进口商	目的国	日期	净重(MT)	金额(万美元)
			2022/07/01	6.6	2.96
			2022/10/01	5	2.2
	MEDOCHEMIE(FAR EAST) LTD	Vietnam (VN)	2022/12/01	10	4.09
	RENATA LTD	Bangladesh (BD)	2022/04/01	5	2.37
			2022/08/01	5	2.25
	SQUARE LIFESCIENCES LTD	Bangladesh (BD)	2022/10/01	7.5	3.26
	Albion Laboratories LIMITED	Bangladesh (BD)	2022/07/01	2	0.9
			2022/11/01	3	1.3
	Orion Pharma LIMITED	Bangladesh (BD)	2022/05/01	2	1.08
			2022/11/01	2	1.05
	Popular Pharmaceuticals LTD	Bangladesh (BD)	2022/04/01	4	1.9
	GLOBE PHARMACEUTICALS LTD	Bangladesh (BD)	2022/05/01	1.5	0.78
	Navana Pharmaceuticals LTD	Bangladesh (BD)	2023/01/01	1	0.42
	Sharif Pharmaceuticals LIMITED	Bangladesh (BD)	2023/01/01	0.5	0.2

PROVIDE BETTER PRODUCTS AND SERVICES

www.echemi.com